

[Startseite](#) [Anfahrt](#) [AGBs](#) [Sitemap](#) [Impressum](#)**ERBE**

Perfektion, die dem Menschen dient

SUCHEN

[Neuheiten](#) [Produkte](#) [Anwendungen](#) [Veranstaltungen](#) [Serviceangebote](#) [Unternehmen](#)

## Das Unternehmen

Auf ERBE-Medizintechnik verlassen sich Chirurgen, OP-Teams, Therapeuten und Patienten in der ganzen Welt. Tag für Tag werden das VIO HF-Chirurgie-System, der ERBEJET oder die BiClamp zur Gefäßversiegelung erfolgreich eingesetzt.

Unsere Mitarbeiterteams in Forschung, Entwicklung, Produktion, Vertrieb und Service werden auch in Zukunft Qualität definieren. ERBE. Perfektion, die dem Menschen dient.

## Über ERBE



### PRODUKT IM FOKUS

**ERBE HybridKnife**  
HF- und Wasserstrahl-Technologie in einem Instrument  
[► Mehr...](#)



### ANWENDUNG IM FOKUS

**ESD mit dem ERBE HybridKnife**  
Endoskopische Submukosa Dissektion (ESD) – mit HybridKnife sicher, einfach und schnell.  
[► Mehr...](#)



### VERANSTALTUNG IM FOKUS

**18. EAES Kongress 2010**  
ERBE zeigt Produkte und Anwendungen auf der begleitenden Industrieausstellung vom 16. bis 19. Juni 2010, PalExpo, Genf, Schweiz. Standnummer 67.  
[► Mehr...](#)

## Weiterführende Infos

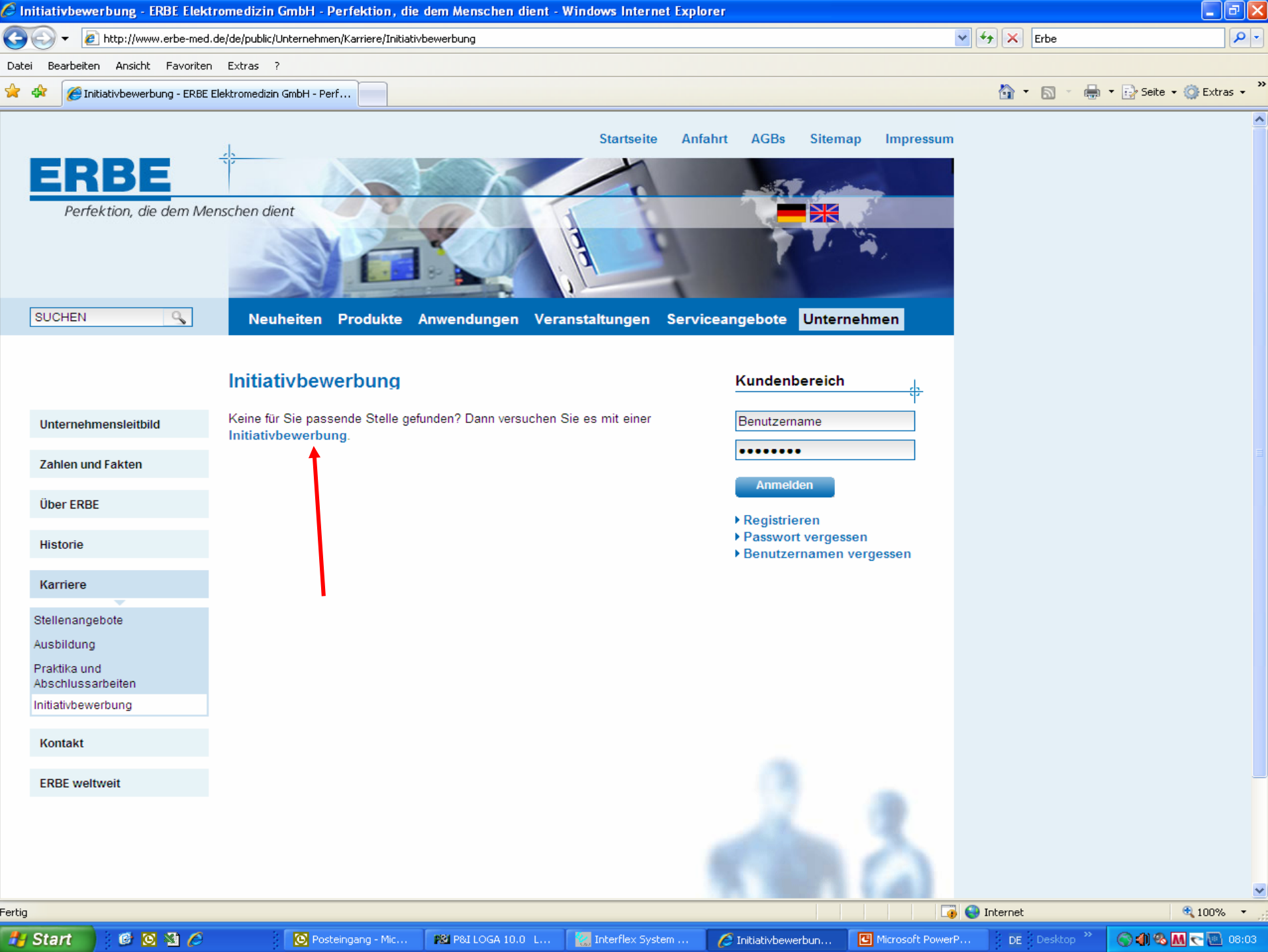
**ERBE**  
[Firmenbrochüre \(PDF 1.7 MB\)](#)

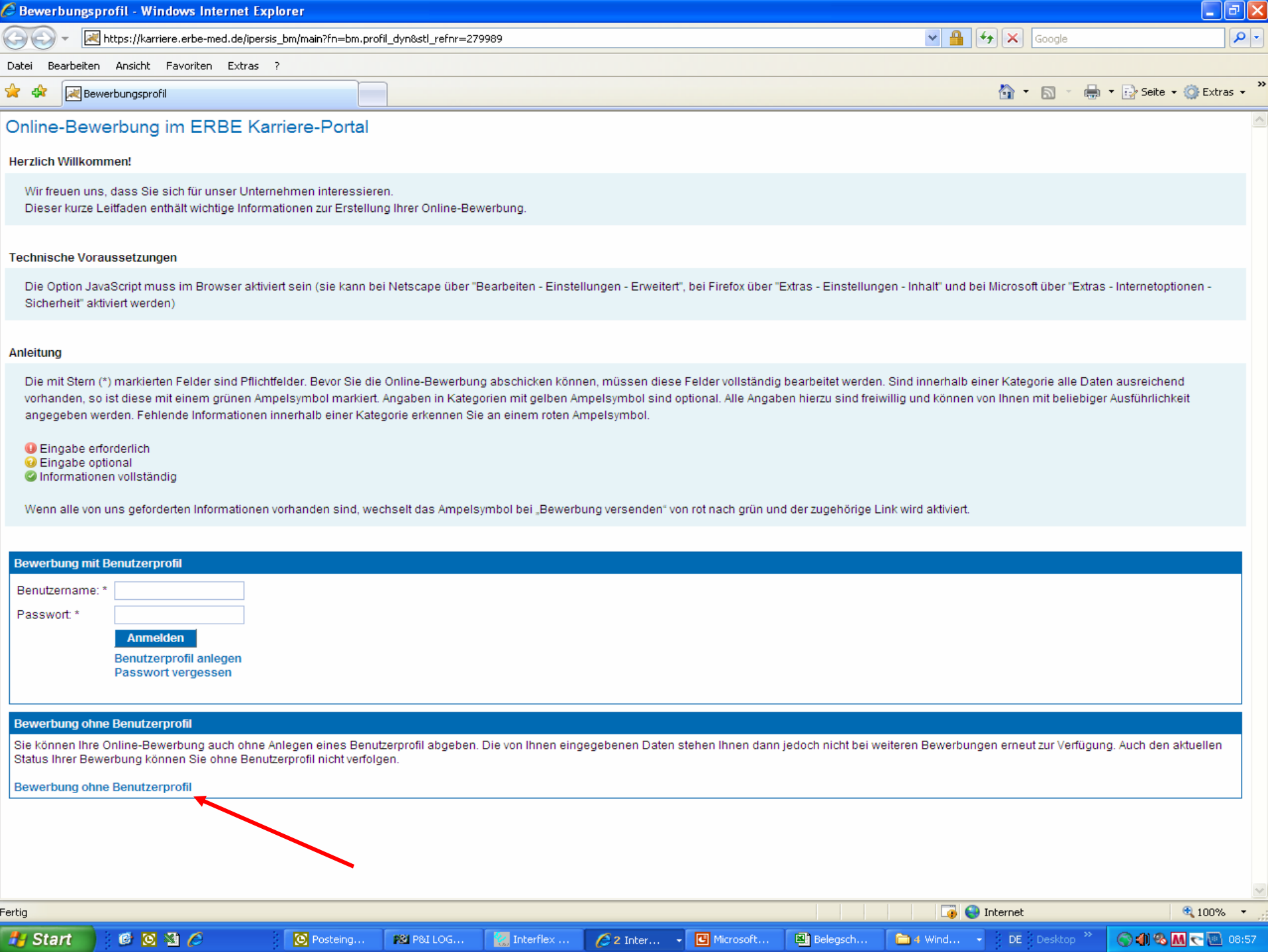
**Wichtiger Hinweis zu**  
**Produkt- und**  
**Anwendungsinformationen**  
(PDF 18.5 KB)

## Karriereportal

Sie interessieren sich für eine Tätigkeit in unserem Unternehmen? Dann besuchen Sie doch unser [Karriereportal](#)







## Online-Bewerbung im ERBE Karriere-Portal

## Herzlich Willkommen!

Wir freuen uns, dass Sie sich für unser Unternehmen interessieren.  
Dieser kurze Leitfaden enthält wichtige Informationen zur Erstellung Ihrer Online-Bewerbung.

## Technische Voraussetzungen

Die Option JavaScript muss im Browser aktiviert sein (sie kann bei Netscape über "Bearbeiten - Einstellungen - Erweitert", bei Firefox über "Extras - Einstellungen - Inhalt" und bei Microsoft über "Extras - Internetoptionen - Sicherheit" aktiviert werden)

## Anleitung

Die mit Stern (\*) markierten Felder sind Pflichtfelder. Bevor Sie die Online-Bewerbung abschicken können, müssen diese Felder vollständig bearbeitet werden. Sind innerhalb einer Kategorie alle Daten ausreichend vorhanden, so ist diese mit einem grünen Ampelsymbol markiert. Angaben in Kategorien mit gelben Ampelsymbol sind optional. Alle Angaben hierzu sind freiwillig und können von Ihnen mit beliebiger Ausführlichkeit angegeben werden. Fehlende Informationen innerhalb einer Kategorie erkennen Sie an einem roten Ampelsymbol.

- ! Eingabe erforderlich
- ? Eingabe optional
- ✓ Informationen vollständig

Wenn alle von uns geforderten Informationen vorhanden sind, wechselt das Ampelsymbol bei „Bewerbung versenden“ von rot nach grün und der zugehörige Link wird aktiviert.

## Bewerbung mit Benutzerprofil

Benutzername: \*

Passwort: \*

Anmelden

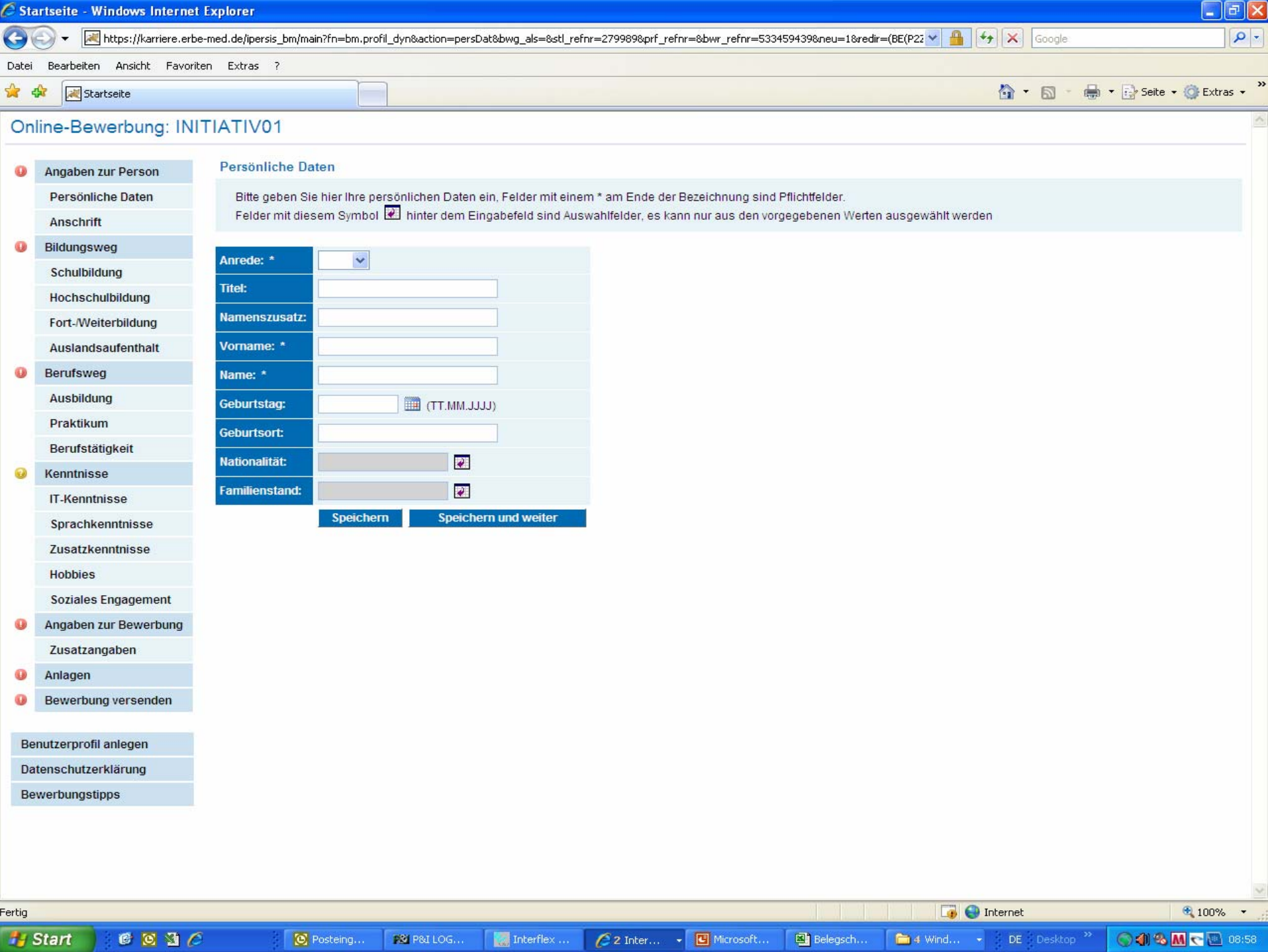
Benutzerprofil anlegen

Passwort vergessen

## Bewerbung ohne Benutzerprofil


Sie können Ihre Online-Bewerbung auch ohne Anlegen eines Benutzerprofil abgeben. Die von Ihnen eingegebenen Daten stehen Ihnen dann jedoch nicht bei weiteren Bewerbungen erneut zur Verfügung. Auch den aktuellen Status Ihrer Bewerbung können Sie ohne Benutzerprofil nicht verfolgen.



## Bewerbung ohne Benutzerprofil



- Angaben zur Person
    - Persönliche Daten
    - Anschrift
  - Bildungsweg
    - Schulbildung
    - Hochschulbildung
    - Fort-/Weiterbildung
    - Auslandsaufenthalt
  - Berufsweg
    - Ausbildung
    - Praktikum
    - Berufstätigkeit
  - Kenntnisse
    - IT-Kenntnisse
    - Sprachkenntnisse
    - Zusatzkenntnisse
    - Hobbies
    - Soziales Engagement
  - Angaben zur Bewerbung
    - Zusatzangaben
  - Anlagen
  - Bewerbung versenden
- Benutzerprofil anlegen
- Datenschutzerklärung
- Bewerbungstipps

## Persönliche Daten

Bitte geben Sie hier Ihre persönlichen Daten ein, Felder mit einem \* am Ende der Bezeichnung sind Pflichtfelder.  
Felder mit diesem Symbol  hinter dem Eingabefeld sind Auswahlfelder, es kann nur aus den vorgegebenen Werten ausgewählt werden



Anrede: *	<input type="text"/>
Titel:	<input type="text"/>
Namenszusatz:	<input type="text"/>
Vorname: *	<input type="text"/>
Name: *	<input type="text"/>
Geburtsdag:	<input type="text"/>  (TT.MM.JJJJ)
Geburtsort:	<input type="text"/>
Nationalität:	<input type="text"/> 
Familienstand:	<input type="text"/> 
<input type="button" value="Speichern"/> <input type="button" value="Speichern und weiter"/>	



## Online-Bewerbung: INITIATIV01

- Angaben zur Person
    - Persönliche Daten
    - Anschrift
  - Bildungsweg
    - Schulbildung
    - Hochschulbildung
    - Fort-/Weiterbildung
    - Auslandsaufenthalt
  - Berufsweg
    - Ausbildung
    - Praktikum
    - Berufstätigkeit
  - Kenntnisse
    - IT-Kenntnisse
    - Sprachkenntnisse
    - Zusatzkenntnisse
    - Hobbies
    - Soziales Engagement
  - Angaben zur Bewerbung
    - Zusatzangaben
  - Anlagen
  - Bewerbung versenden
- Benutzerprofil anlegen
- Datenschutzerklärung
- Bewerbungstipps

### Persönliche Daten

Bitte geben Sie hier Ihre persönlichen Daten ein, Felder mit einem  hinter dem Eingabefeld sind Auswahlfelder mit diesem Symbol  hinter dem Eingabefeld sind Auswahlfelder, die nicht ausgewählt werden können.

Anrede: *	Herr 
Titel:	
Namenszusatz:	
Vorname: *	Hansi
Name: *	Müller
Geburtsdag:	<input type="text"/>  (TT.MM.JJJJ)
Geburtsort:	
Nationalität:	<input type="text"/> 
Familienstand:	<input type="text"/> 

Datum auswählen... - Windows ...

https://karriere.erbe-med.de/ipersis\_bm/main?l

1968

Mai

KW	Mo	Di	Mi	Do	Fr	Sa	So
18			1	2	3	4	5
19	6	7	8	9	10	11	12
20	13	14	15	16	17	18	19
21	20	21	22	23	24	25	26
22	27	28	29	30	31		

Auf das heutige Datum wechseln

Erster Tag des nächsten Monats

Erster Tag des aktuellen Jahres

Letzter Tag des aktuellen Jahres

Internet 100%

## Online-Bewerbung: INITIATIV01

- Angaben zur Person
    - Persönliche Daten
    - Anschrift
  - Bildungsweg
    - Schulbildung
    - Hochschulbildung
    - Fort-/Weiterbildung
    - Auslandsaufenthalt
  - Berufsweg
    - Ausbildung
    - Praktikum
    - Berufstätigkeit
  - Kenntnisse
    - IT-Kenntnisse
    - Sprachkenntnisse
    - Zusatzkenntnisse
    - Hobbies
    - Soziales Engagement
  - Angaben zur Bewerbung
    - Zusatzangaben
  - Anlagen
  - Bewerbung versenden
- Benutzerprofil anlegen
- Datenschutzerklärung
- Bewerbungstipps

### Persönliche Daten

Bitte geben Sie hier Ihre persönlichen Daten ein, Felder mit einer hinter dem Eingabefeld sind Auswahlfelder mit diesem Symbol hinter dem Eingabefeld sind Auswahlfelder

Anrede: *	Herr
Titel:	
Namenszusatz:	
Vorname: *	Hansi
Name: *	Müller
Geburtsdag:	14.05.1968  (TT.MM.JJJJ)
Geburtsort:	Tübingen
Nationalität:	
Familienstand:	

**Speichern** **Speichern und weiter**

Persis High-Level Human Resource Software - Windows Internet Explorer

https://karriere.erbe-med.de/ipersis\_bm/main?\_\_sh=1GmmjDPYnA(2dRTqVJyxk11HUFuQ(1&fn=ueber.ausw&

### Länder

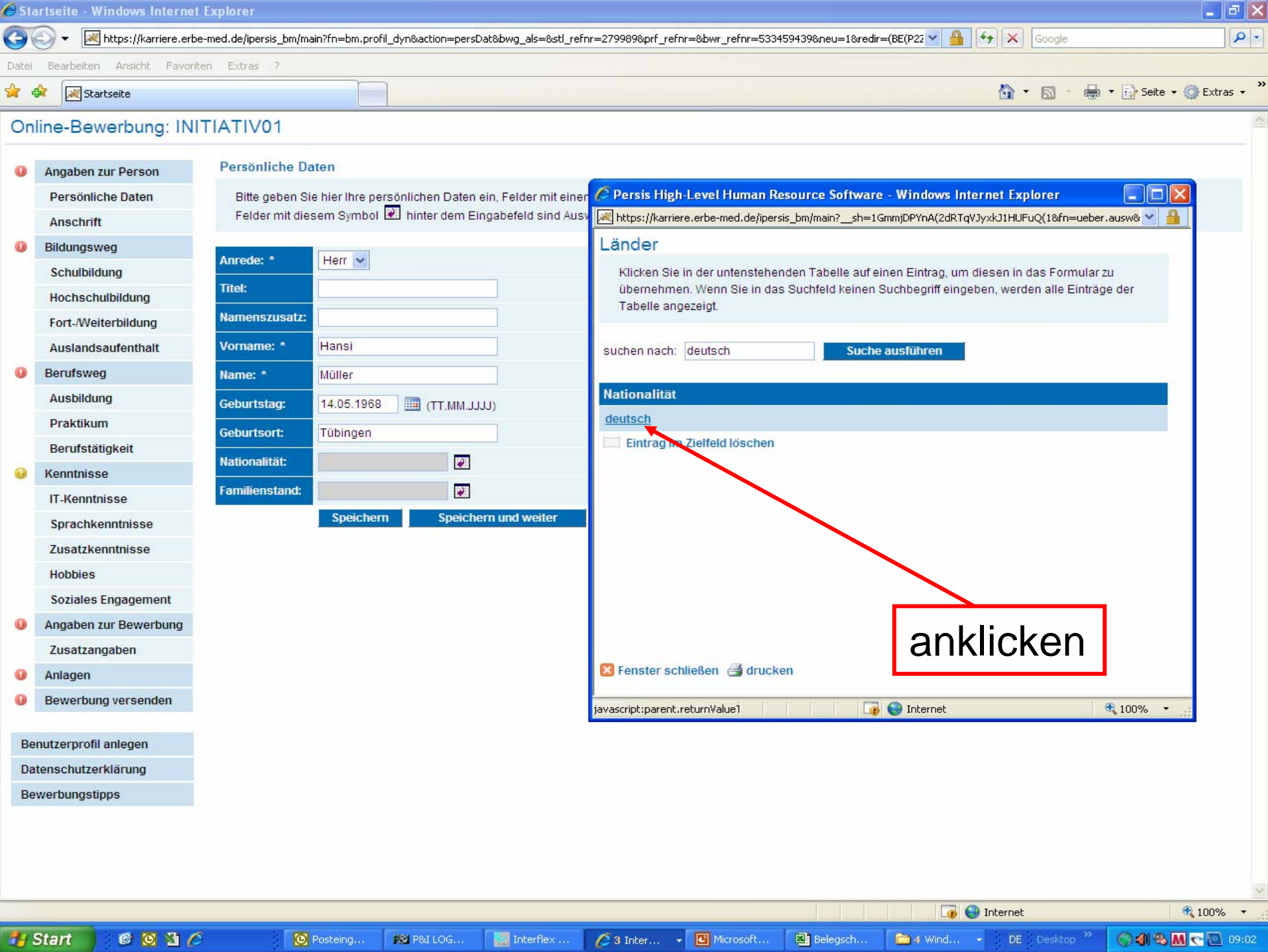
Klicken Sie in der untenstehenden Tabelle auf einen Eintrag, um diesen in das Formular zu übernehmen. Wenn Sie in das Suchfeld keinen Suchbegriff eingeben, werden alle Einträge der Tabelle angezeigt.

suchen nach:  **Suche ausführen**

Nationalität
afghanisch
albanisch
algerisch
amerikanisch
andorranisch
angolanisch
antiguanisch
arabisch
argentinisch
armenisch

Fenster schließen drucken

?fn=ueber1&action=where&t:





## Online-Bewerbung: INITIATIV01

Angaben zur Person

Persönliche Daten

Anschrift

Bildungsweg

Schulbildung

Hochschulbildung

Fort-/Weiterbildung

Auslandsaufenthalt

Berufsweg

Ausbildung

Praktikum

Berufstätigkeit

Kenntnisse

IT-Kenntnisse

Sprachkenntnisse

Zusatzkenntnisse

Hobbies

Soziales Engagement


Angaben zur Bewerbung





Zusatzangaben

Anlagen

Bewerbung versenden

Persönliche Daten

Bitte geben Sie hier Ihre persönlichen Daten ein, Felder mit einem \* sind Pflichtfelder. Felder mit diesem Symbol  hinter dem Eingabefeld sind Auswahlfelder.

Anrede: *	Herr 
Titel:	
Namenszusatz:	
Vorname: *	Hansi
Name: *	Müller
Geburtsdatum: *	14.05.1968  (TT.MM.JJJJ)
Geburtsort:	Tübingen
Nationalität:	deutsch 
Familienstand:	

Speichern

Speichern und weiter

Benutzerprofil anlegen

Datenschutzerklärung

Bewerbungstipps

## Persis High-Level Human Resource Software - Windows Internet Explorer

https://karriere.erbe-med.de/ipersis\_bm/main?\_\_sh=5T30brtMaDRMp7p9tu8C5Uy6uc(1&fn=ueber.ausw&ar

### Familienstände

Klicken Sie in der untenstehenden Tabelle auf einen Eintrag, um diesen in das Formular zu übernehmen. Wenn Sie in das Suchfeld keinen Suchbegriff eingeben, werden alle Einträge der Tabelle angezeigt.

suchen nach: 

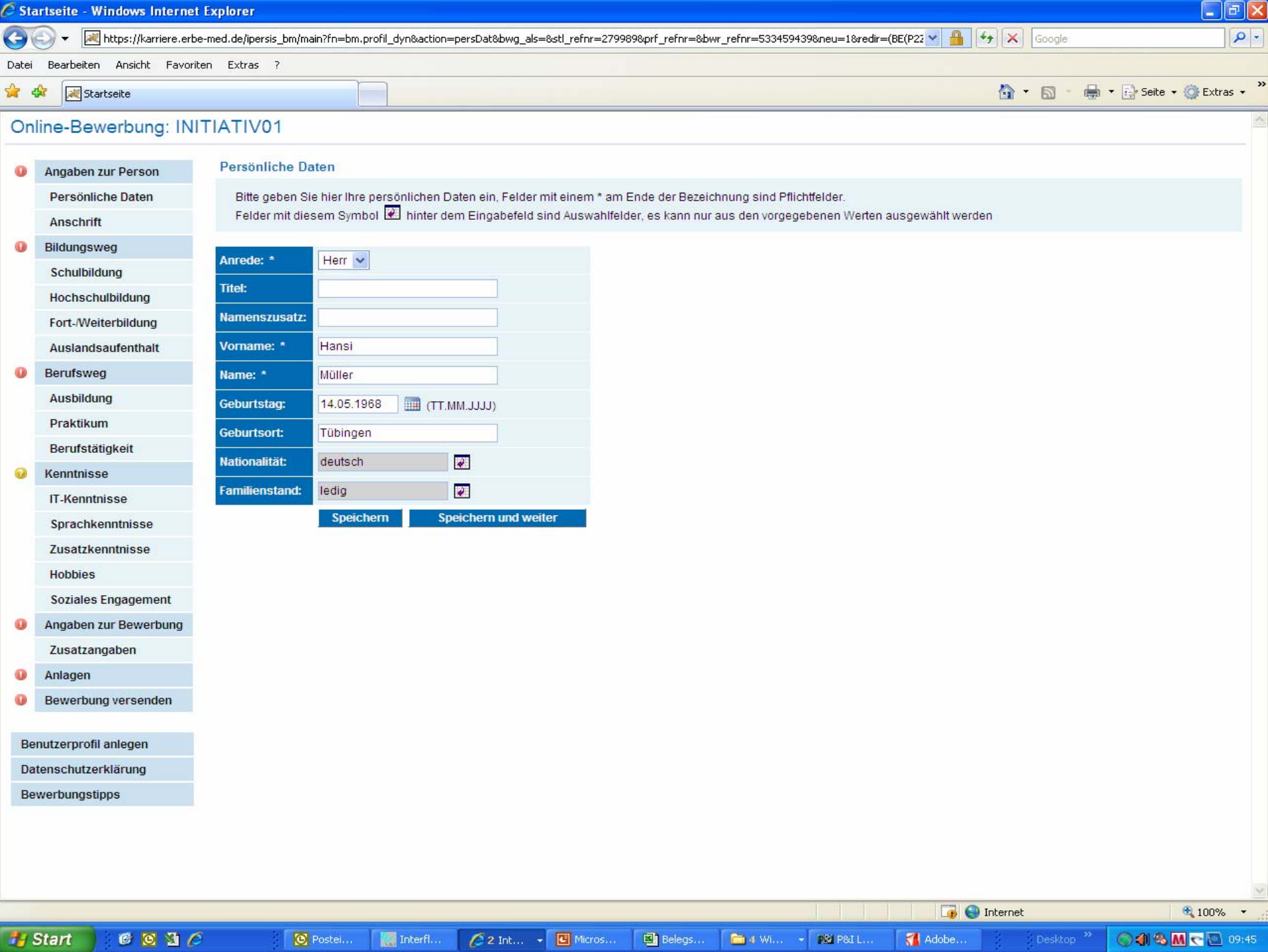
Suche ausführen

Bezeichnung
geschieden
ledig
n. verh.-Angabe n.v.
verh od. getrennt le
verwitwet

☐ Eintrag im Zielfeld löschen

Fenster schließen


drucken



## Online-Bewerbung: INITIATIV01

- Angaben zur Person
    - Persönliche Daten
    - Anschrift**
  - Bildungsweg
    - Schulbildung
    - Hochschulbildung
    - Fort-/Weiterbildung
    - Auslandsaufenthalt
  - Berufsweg
    - Ausbildung
    - Praktikum
    - Berufstätigkeit
  - Kenntnisse
    - IT-Kenntnisse
    - Sprachkenntnisse
    - Zusatzkenntnisse
    - Hobbies
    - Soziales Engagement
  - Angaben zur Bewerbung
    - Zusatzangaben
  - Anlagen
  - Bewerbung versenden
- Benutzerprofil anlegen
- Datenschutzerklärung
- Bewerbungstipps

### Anschrift

Bitte geben Sie hier Ihre aktuelle Anschrift ein, Felder mit einem \* a  
Felder mit diesem Symbol  hinter dem Eingabefeld sind Auswa

<b>Straße / Nr. *</b>	<input type="text" value="Musterstr. 11"/>
<b>PLZ: *</b>	<input type="text" value="72072"/>
<b>Ort: *</b>	<input type="text" value="Tübingen"/>
<b>Land: *</b>	<input type="text" value=""/> 
<b>Telefonnummer:</b>	<input type="text"/>
<b>Mobilfunknummer:</b>	<input type="text"/>
<b>E-Mail: *</b>	<input type="text" value="Hansi@gmx.de"/>

**Speichern** **Speichern und weiter**

Persis High-Level Human Resource Software - Windows Internet Explorer

https://karriere.erbe-med.de/ipersis\_bm/main?\_\_sh=JFNkcuknXz5MNC6D2s(2WobQD0Q(1&fn=ueber.ausw&anz=2&dest\_form=form&dest\_field1=ANSCHLAND&d

### Länder



Klicken Sie in der untenstehenden Tabelle auf einen Eintrag, um diesen in das Formular zu übernehmen. Wenn Sie in das Suchfeld keinen Suchbegriff eingeben, werden alle Einträge der Tabelle angezeigt.

suchen im Feld:

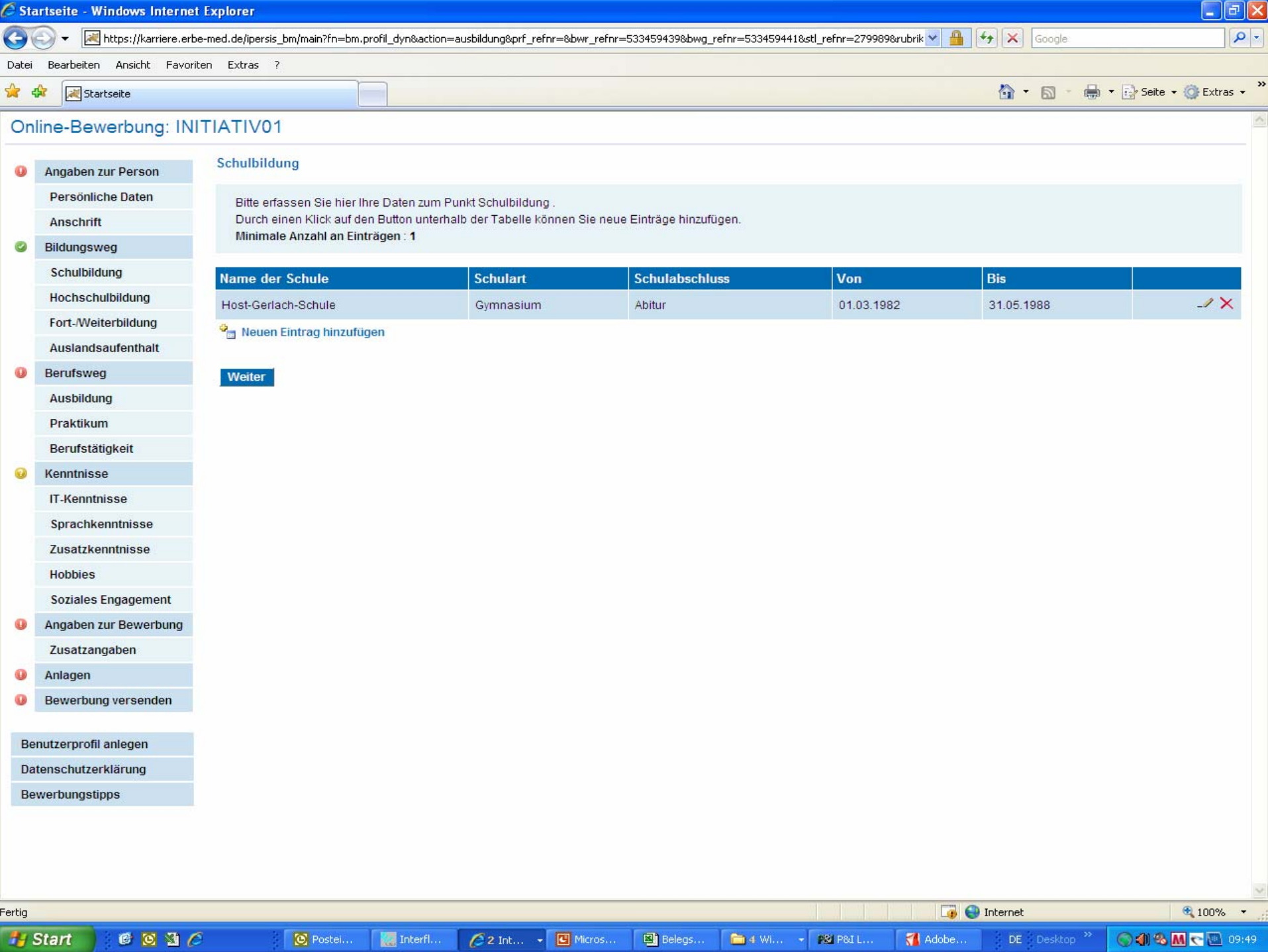
suchen nach:

**Suche ausführen**

Kurzbezeichnung	Bezeichnung
A	Österreich
AE	Vereinigte Arabische Emirate
AFG	Afghanistan
AGO	Angola
AL	Albanien
AM	Armenien
AND	Andorra
ANT	Antigua u. Barbuda

 Fenster schließen  drucken





- Angaben zur Person
  - Persönliche Daten
  - Anschrift
- Bildungsweg
  - Schulbildung
  - Hochschulbildung
  - Fort-/Weiterbildung
  - Auslandsaufenthalt
- Berufsweg
  - Ausbildung
  - Praktikum
  - Berufstätigkeit
- Kenntnisse
  - IT-Kenntnisse
  - Sprachkenntnisse
  - Zusatzkenntnisse
  - Hobbies
  - Soziales Engagement
- Angaben zur Bewerbung
  - Zusatzangaben
- Anlagen
- Bewerbung versenden

- Benutzerprofil anlegen
- Datenschutzklärung
- Bewerbungstipps

### Schulbildung

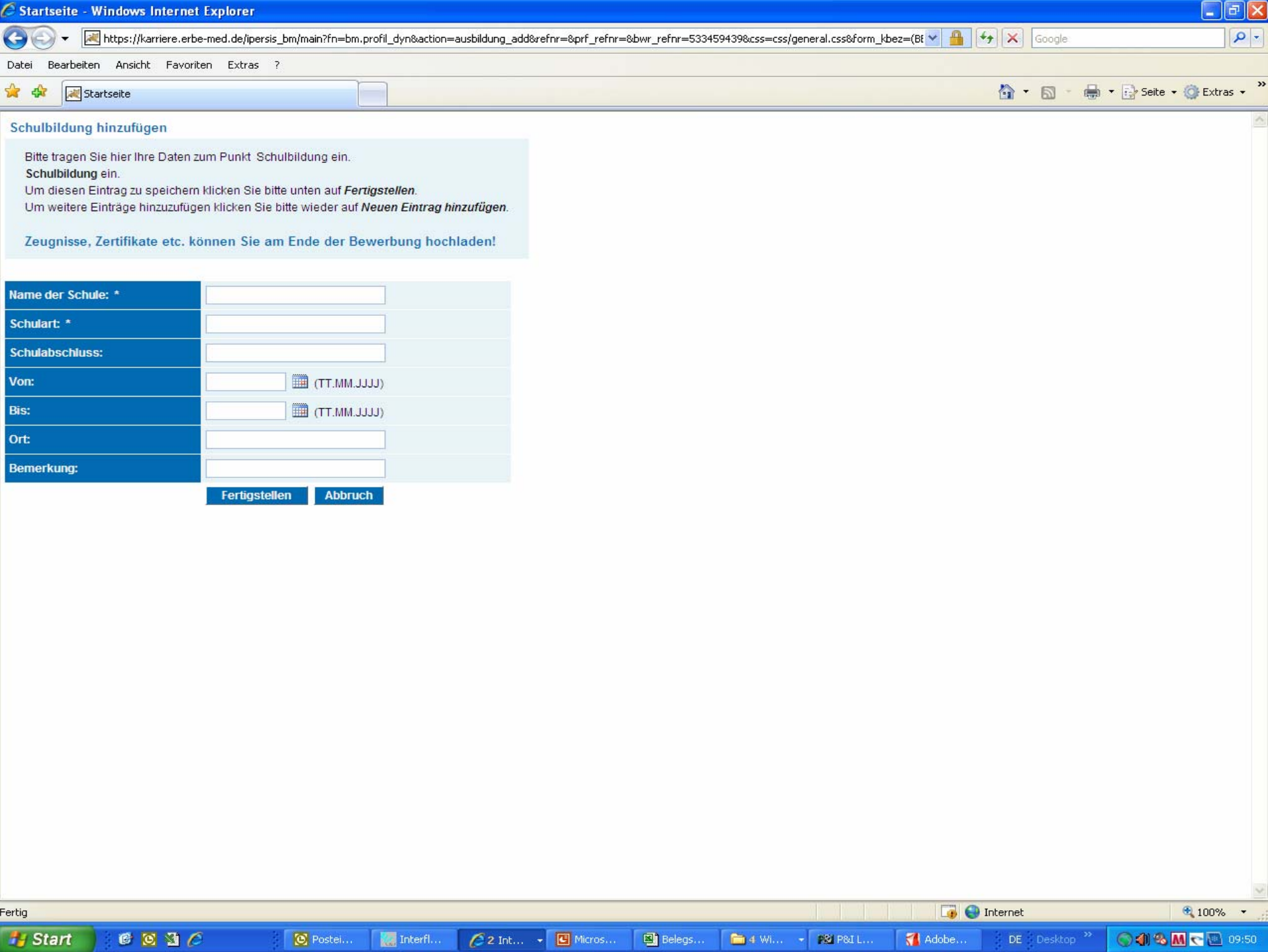
Bitte erfassen Sie hier Ihre Daten zum Punkt Schulbildung .  
Durch einen Klick auf den Button unterhalb der Tabelle können Sie neue Einträge hinzufügen.  
Minimale Anzahl an Einträgen : 1

Name der Schule	Schulart	Schulabschluss	Von	Bis	
Host-Gerlach-Schule	Gymnasium	Abitur	01.03.1982	31.05.1988	

Neuen Eintrag hinzufügen

Weiter





## Schulbildung hinzufügen

Bitte tragen Sie hier Ihre Daten zum Punkt Schulbildung ein.

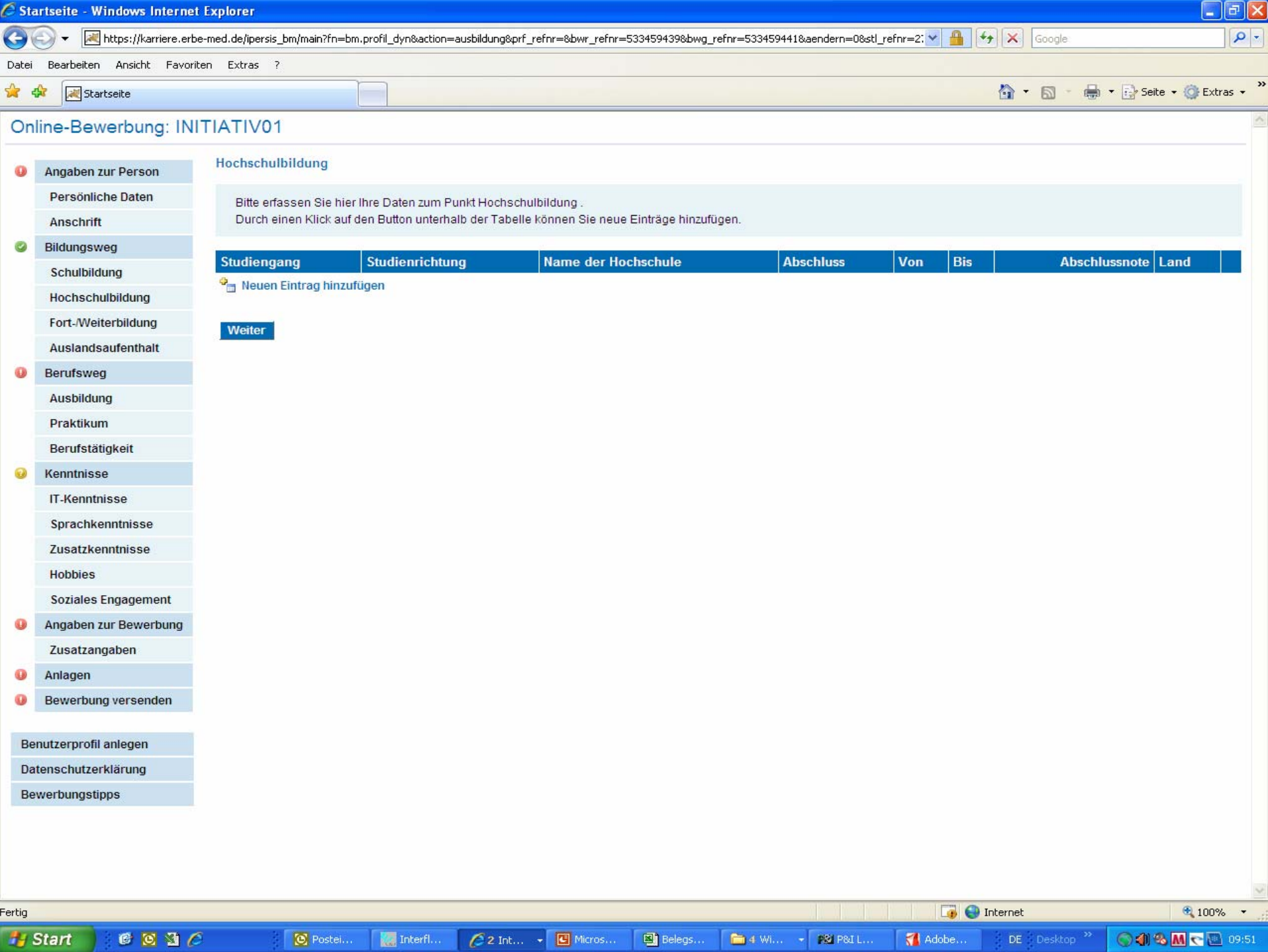
Schulbildung ein.

Um diesen Eintrag zu speichern klicken Sie bitte unten auf **Fertigstellen**.

Um weitere Einträge hinzuzufügen klicken Sie bitte wieder auf **Neuen Eintrag hinzufügen**.

Zeugnisse, Zertifikate etc. können Sie am Ende der Bewerbung hochladen!

Name der Schule: *	<input type="text"/>
Schulart: *	<input type="text"/>
Schulabschluss:	<input type="text"/>
Von:	<input type="text"/> (TT.MM.JJJJ)
Bis:	<input type="text"/> (TT.MM.JJJJ)
Ort:	<input type="text"/>
Bemerkung:	<input type="text"/>
<input type="button" value="Fertigstellen"/> <input type="button" value="Abbruch"/>	



- Angaben zur Person
    - Persönliche Daten
    - Anschrift
  - Bildungsweg
    - Schulbildung
    - Hochschulbildung
    - Fort-/Weiterbildung
    - Auslandsaufenthalt
  - Berufsweg
    - Ausbildung
    - Praktikum
    - Berufstätigkeit
  - Kenntnisse
    - IT-Kenntnisse
    - Sprachkenntnisse
    - Zusatzkenntnisse
    - Hobbies
    - Soziales Engagement
  - Angaben zur Bewerbung
    - Zusatzangaben
  - Anlagen
  - Bewerbung versenden
- Benutzerprofil anlegen
- Datenschutzerklärung
- Bewerbungstipps

## Hochschulbildung

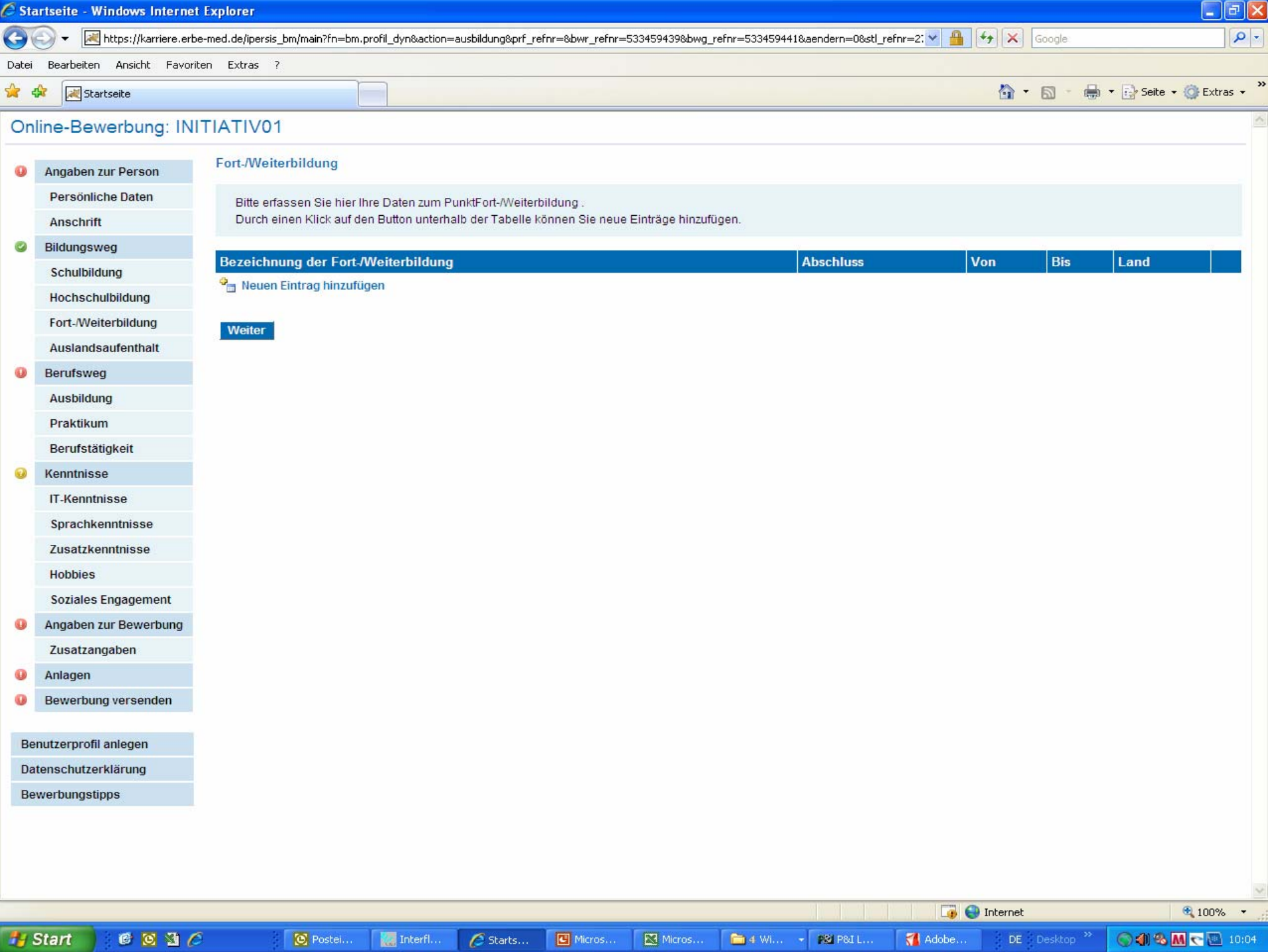
Bitte erfassen Sie hier Ihre Daten zum Punkt Hochschulbildung .  
Durch einen Klick auf den Button unterhalb der Tabelle können Sie neue Einträge hinzufügen.

Studiengang	Studienrichtung	Name der Hochschule	Abschluss	Von	Bis	Abschlussnote	Land
-------------	-----------------	---------------------	-----------	-----	-----	---------------	------

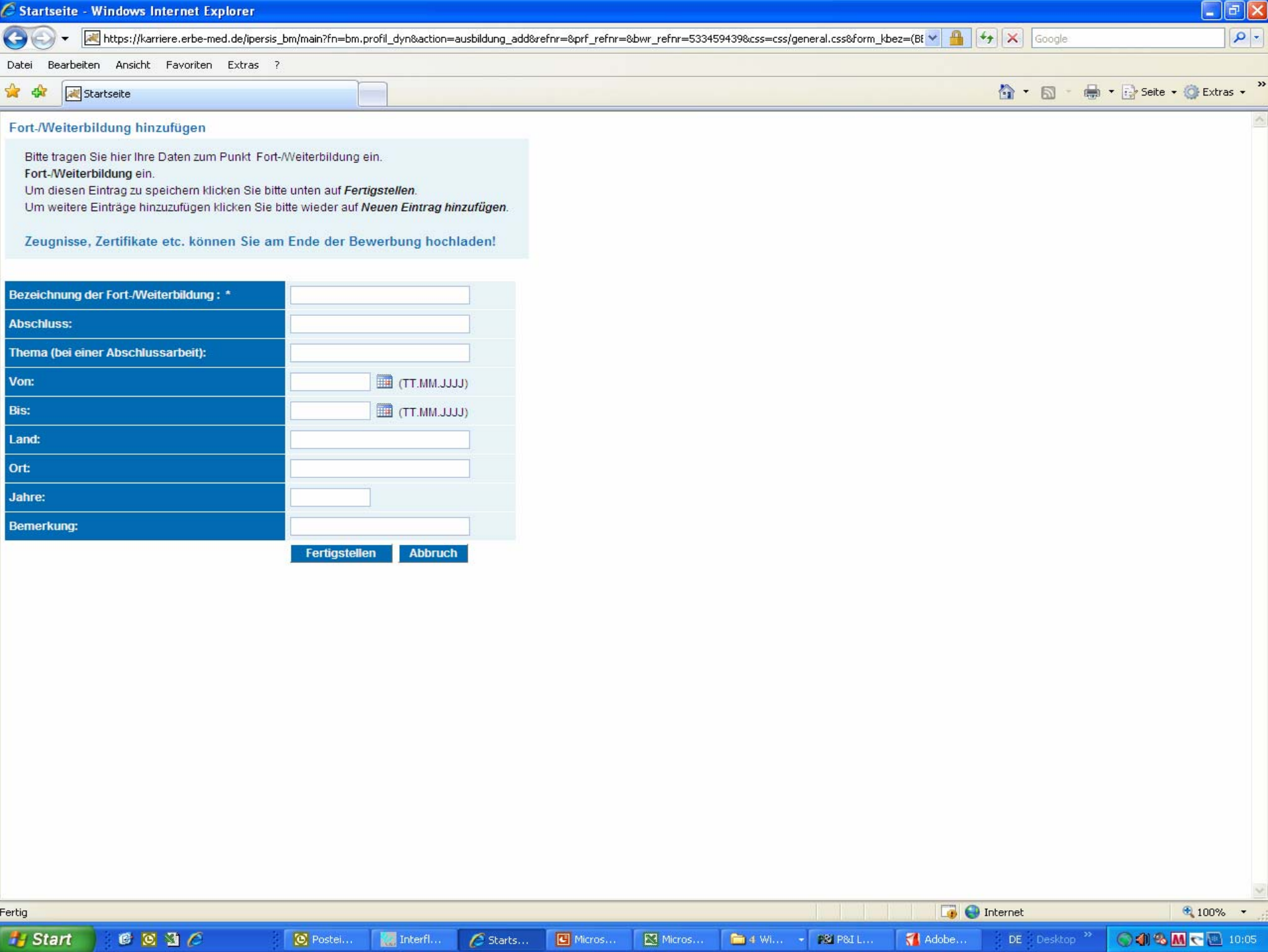
Neuen Eintrag hinzufügen

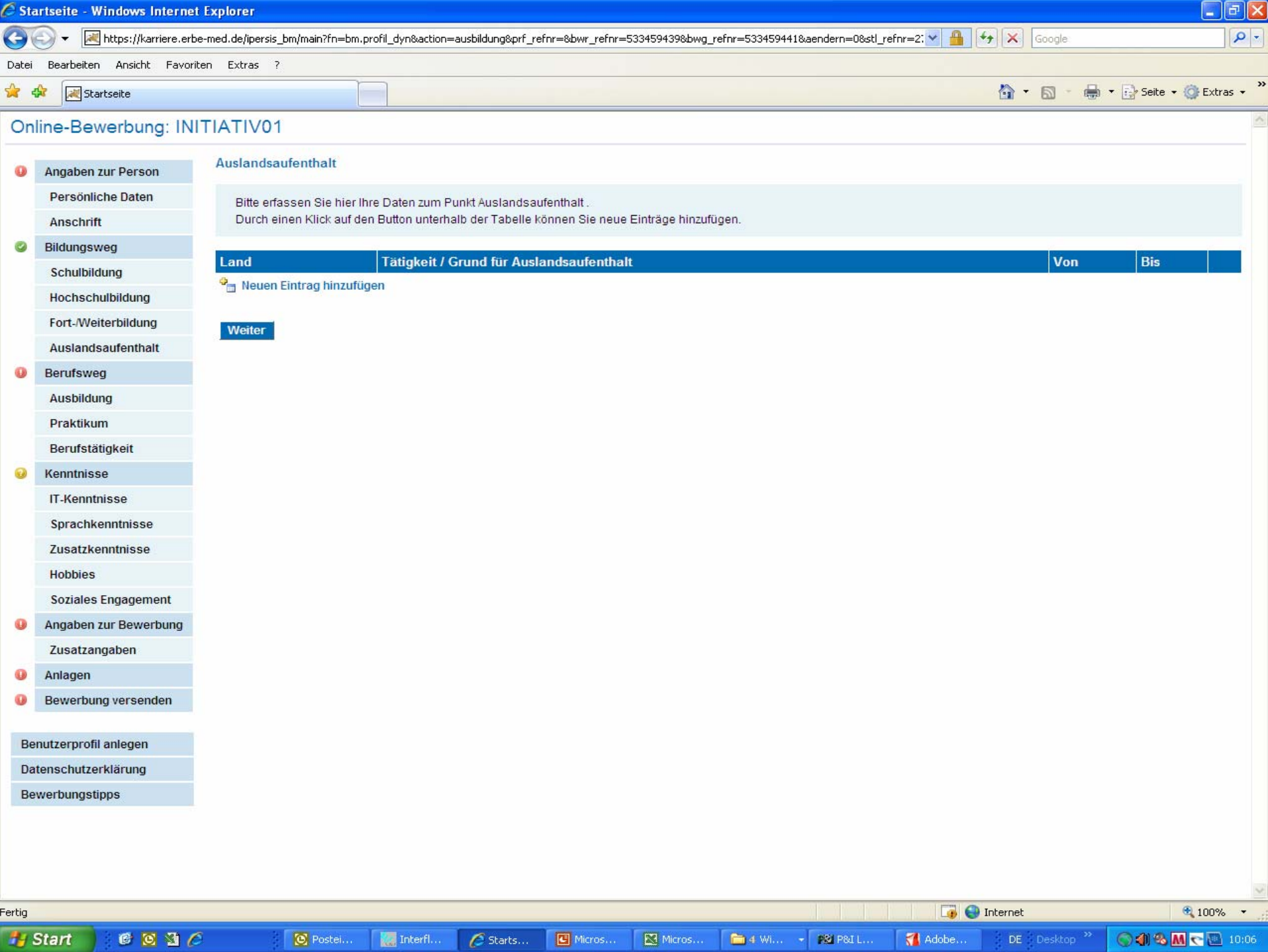
Weiter

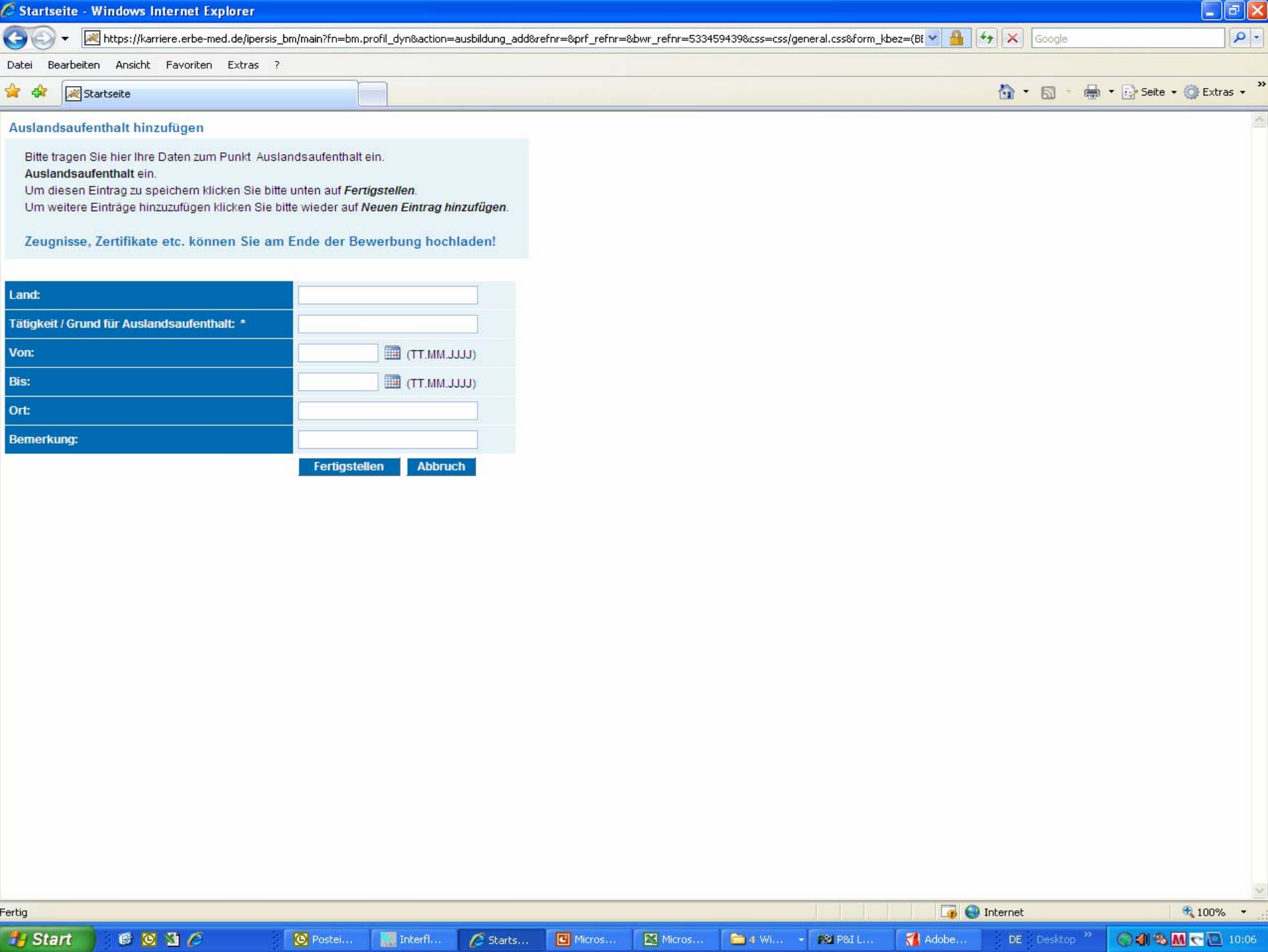












## Auslandsaufenthalt hinzufügen

Bitte tragen Sie hier Ihre Daten zum Punkt 'Auslandsaufenthalt' ein.

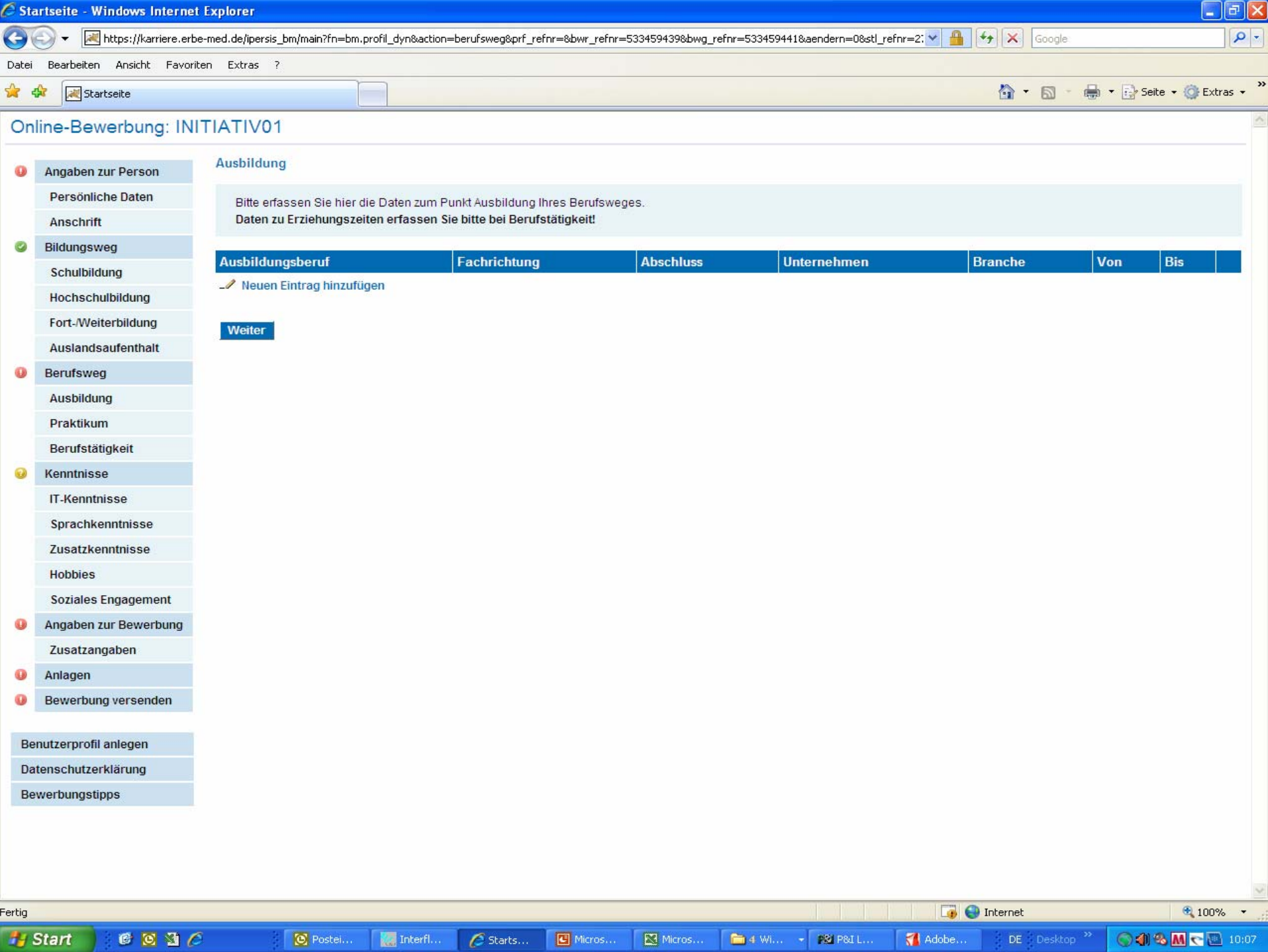
**Auslandsaufenthalt** ein.

Um diesen Eintrag zu speichern klicken Sie bitte unten auf **Fertigstellen**.

Um weitere Einträge hinzuzufügen klicken Sie bitte wieder auf **Neuen Eintrag hinzufügen**.

Zeugnisse, Zertifikate etc. können Sie am Ende der Bewerbung hochladen!

Land:	<input type="text"/>
Tätigkeit / Grund für Auslandsaufenthalt: *	<input type="text"/>
Von:	<input type="text"/> (TT.MM.JJJJ)
Bis:	<input type="text"/> (TT.MM.JJJJ)
Ort:	<input type="text"/>
Bemerkung:	<input type="text"/>
<input type="button" value="Fertigstellen"/> <input type="button" value="Abbruch"/>	



# Online-Bewerbung: INITIATIV01

- Angaben zur Person
  - Persönliche Daten
  - Anschrift
- Bildungsweg
  - Schulbildung
  - Hochschulbildung
  - Fort-/Weiterbildung
  - Auslandsaufenthalt
- Berufsweg
  - Ausbildung
  - Praktikum
  - Berufstätigkeit
- Kenntnisse
  - IT-Kenntnisse
  - Sprachkenntnisse
  - Zusatzkenntnisse
  - Hobbies
  - Soziales Engagement
- Angaben zur Bewerbung
  - Zusatzangaben
- Anlagen
- Bewerbung versenden

- Benutzerprofil anlegen
- Datenschutzzerklärung
- Bewerbungstipps

## Ausbildung

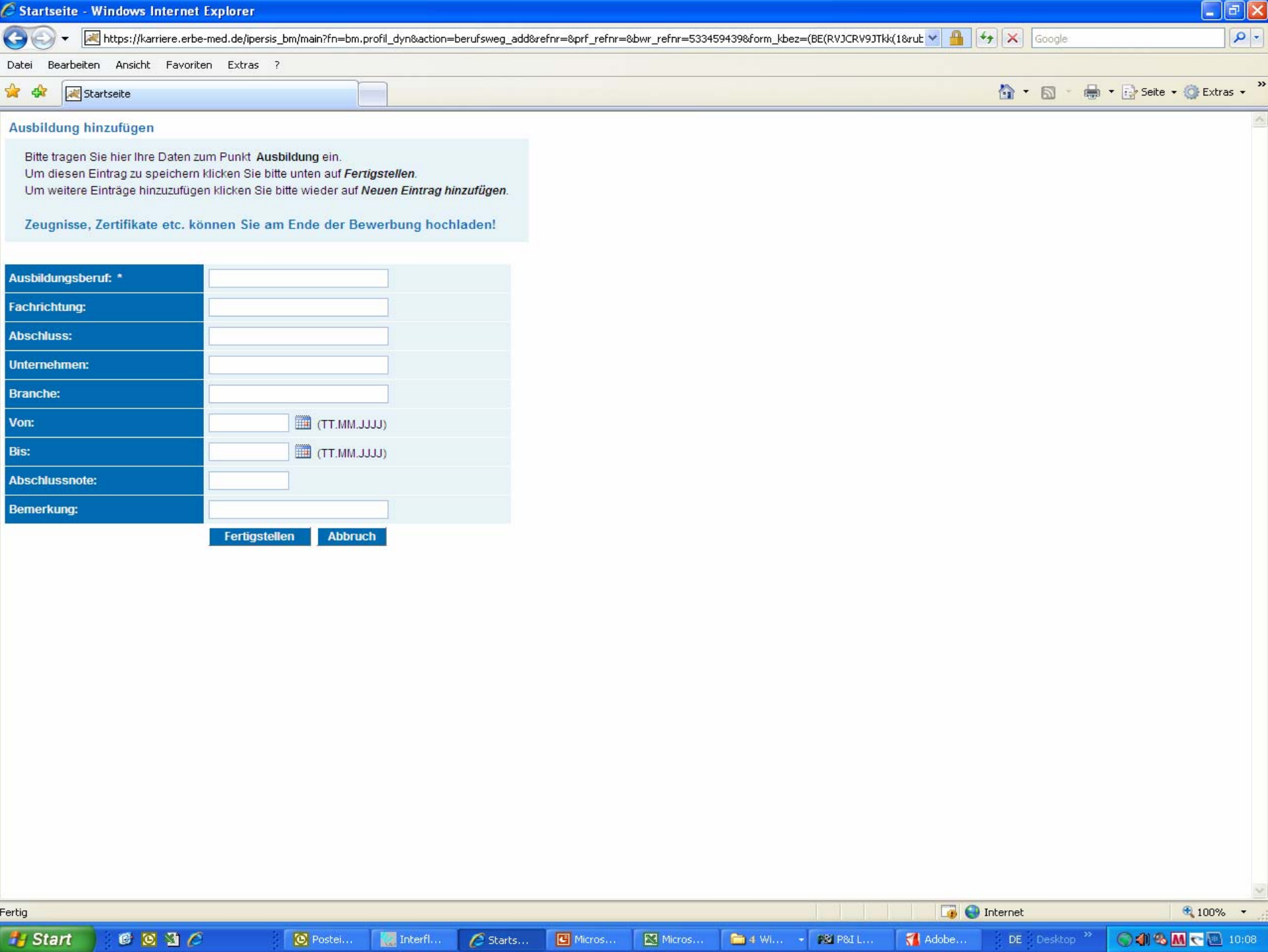
Bitte erfassen Sie hier die Daten zum Punkt Ausbildung Ihres Berufsweges.  
Daten zu Erziehungszeiten erfassen Sie bitte bei Berufstätigkeit!

Ausbildungsberuf	Fachrichtung	Abschluss	Unternehmen	Branche	Von	Bis
------------------	--------------	-----------	-------------	---------	-----	-----

Neuen Eintrag hinzufügen

Weiter





## Ausbildung hinzufügen

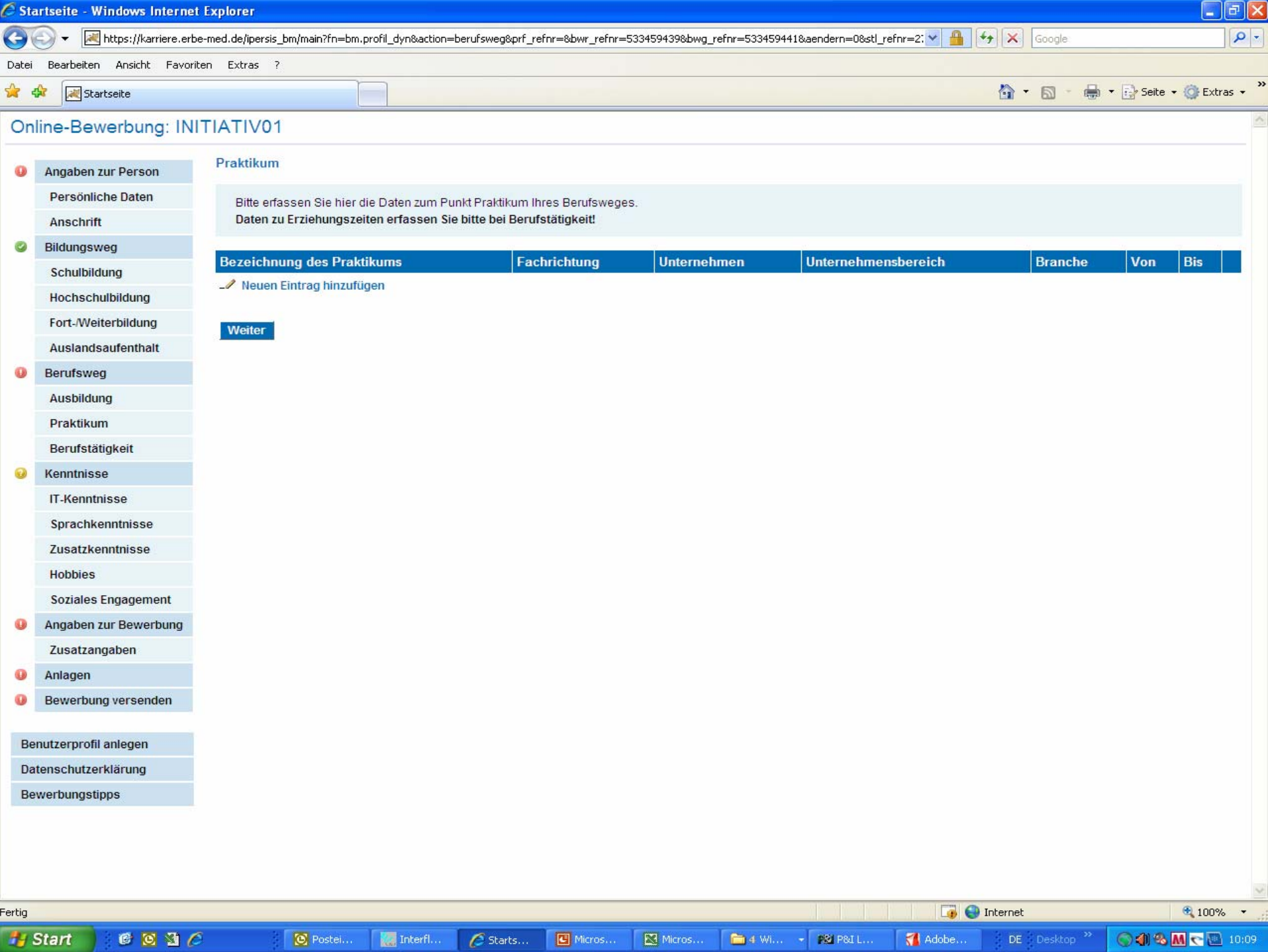
Bitte tragen Sie hier Ihre Daten zum Punkt **Ausbildung** ein.

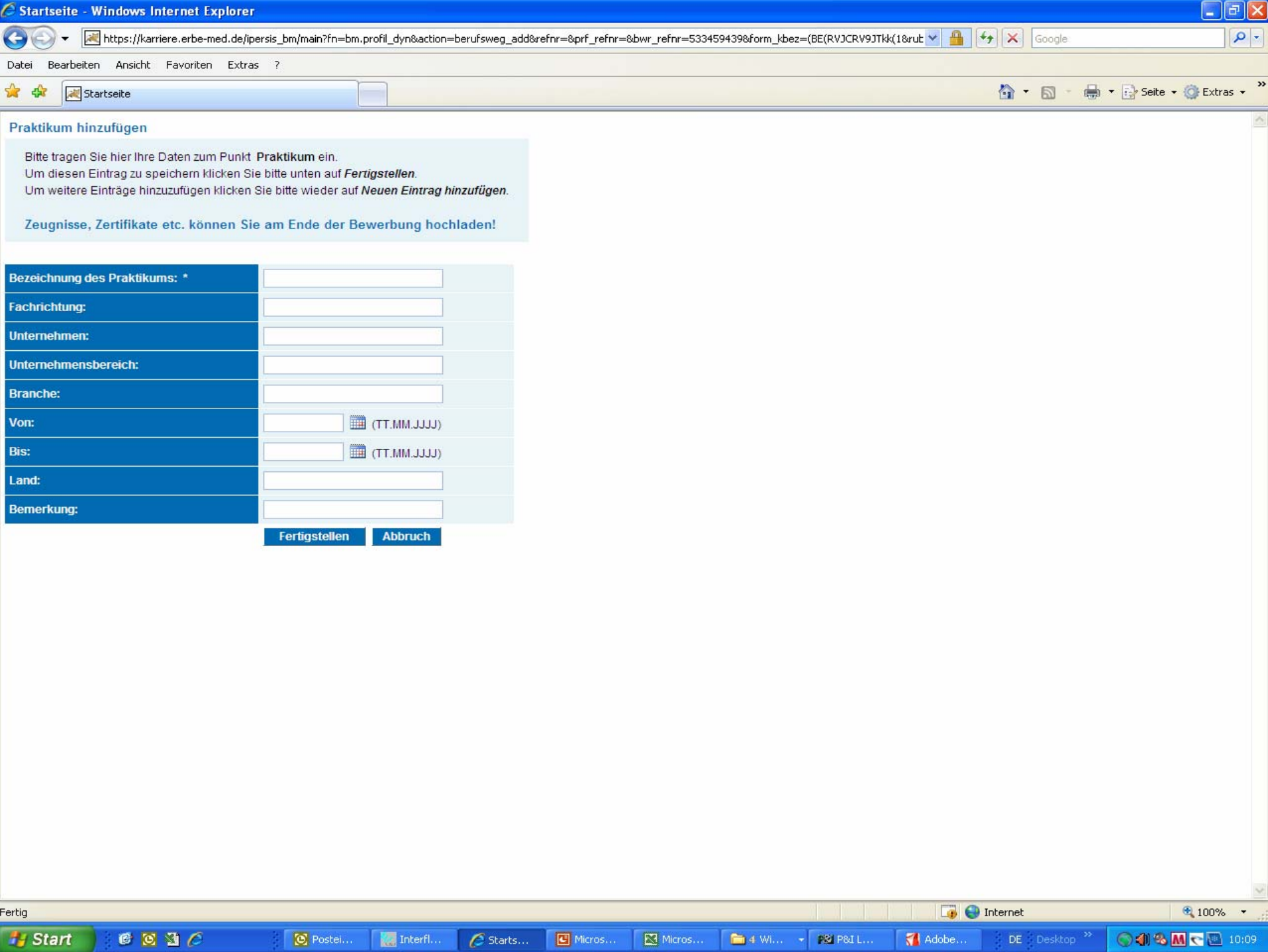
Um diesen Eintrag zu speichern klicken Sie bitte unten auf **Fertigstellen**.

Um weitere Einträge hinzuzufügen klicken Sie bitte wieder auf **Neuen Eintrag hinzufügen**.

Zeugnisse, Zertifikate etc. können Sie am Ende der Bewerbung hochladen!

Ausbildungsberuf: *	<input type="text"/>
Fachrichtung:	<input type="text"/>
Abschluss:	<input type="text"/>
Unternehmen:	<input type="text"/>
Branche:	<input type="text"/>
Von:	<input type="text"/> (TT.MM.JJJJ)
Bis:	<input type="text"/> (TT.MM.JJJJ)
Abschlussnote:	<input type="text"/>
Bemerkung:	<input type="text"/>
<input type="button" value="Fertigstellen"/> <input type="button" value="Abbruch"/>	



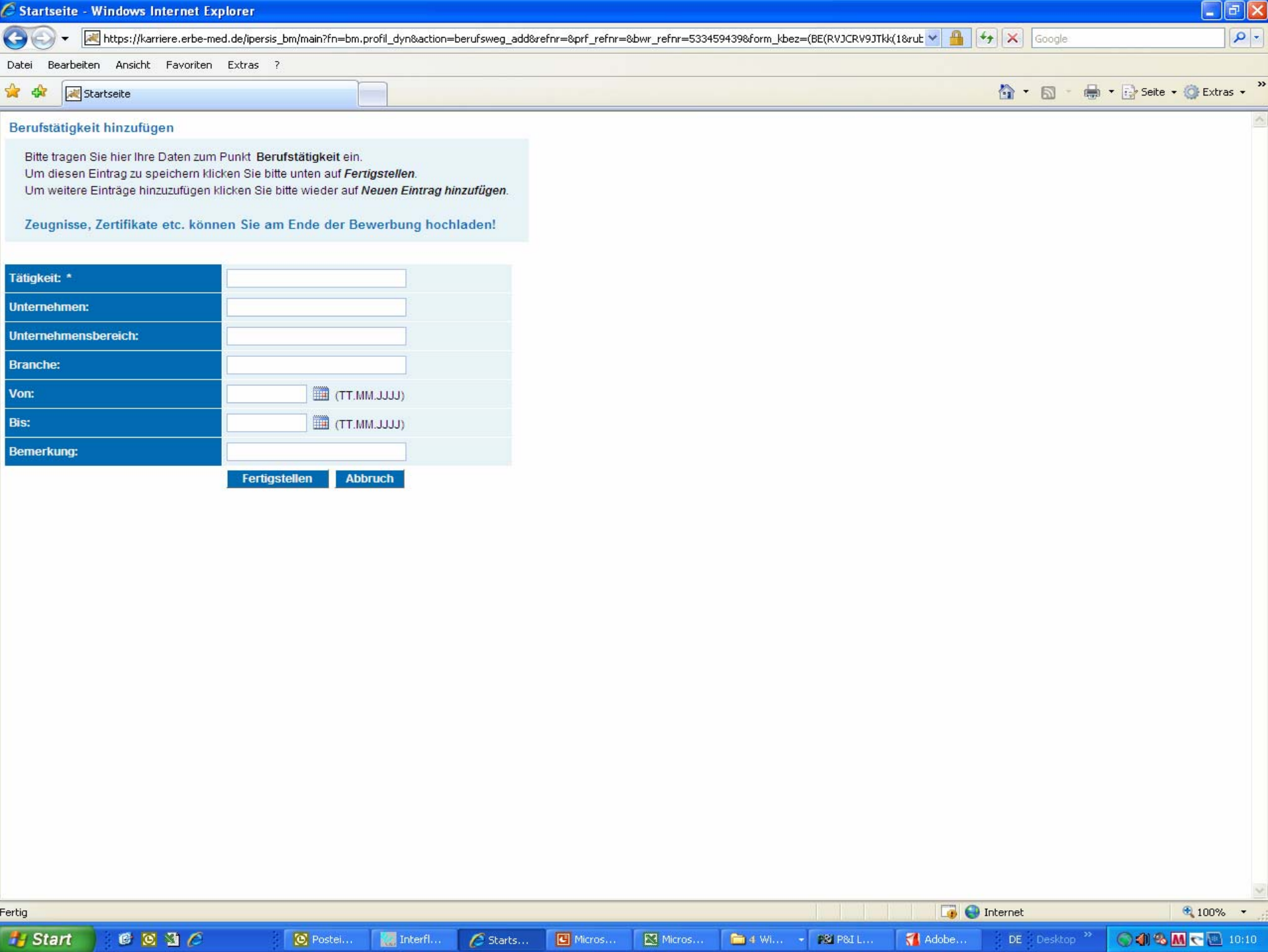


## Praktikum hinzufügen

Bitte tragen Sie hier Ihre Daten zum Punkt **Praktikum** ein.  
Um diesen Eintrag zu speichern klicken Sie bitte unten auf **Fertigstellen**.  
Um weitere Einträge hinzuzufügen klicken Sie bitte wieder auf **Neuen Eintrag hinzufügen**.

Zeugnisse, Zertifikate etc. können Sie am Ende der Bewerbung hochladen!

Bezeichnung des Praktikums: *	<input type="text"/>
Fachrichtung:	<input type="text"/>
Unternehmen:	<input type="text"/>
Unternehmensbereich:	<input type="text"/>
Branche:	<input type="text"/>
Von:	<input type="text"/> (TT.MM.JJJJ)
Bis:	<input type="text"/> (TT.MM.JJJJ)
Land:	<input type="text"/>
Bemerkung:	<input type="text"/>
<input type="button" value="Fertigstellen"/> <input type="button" value="Abbruch"/>	



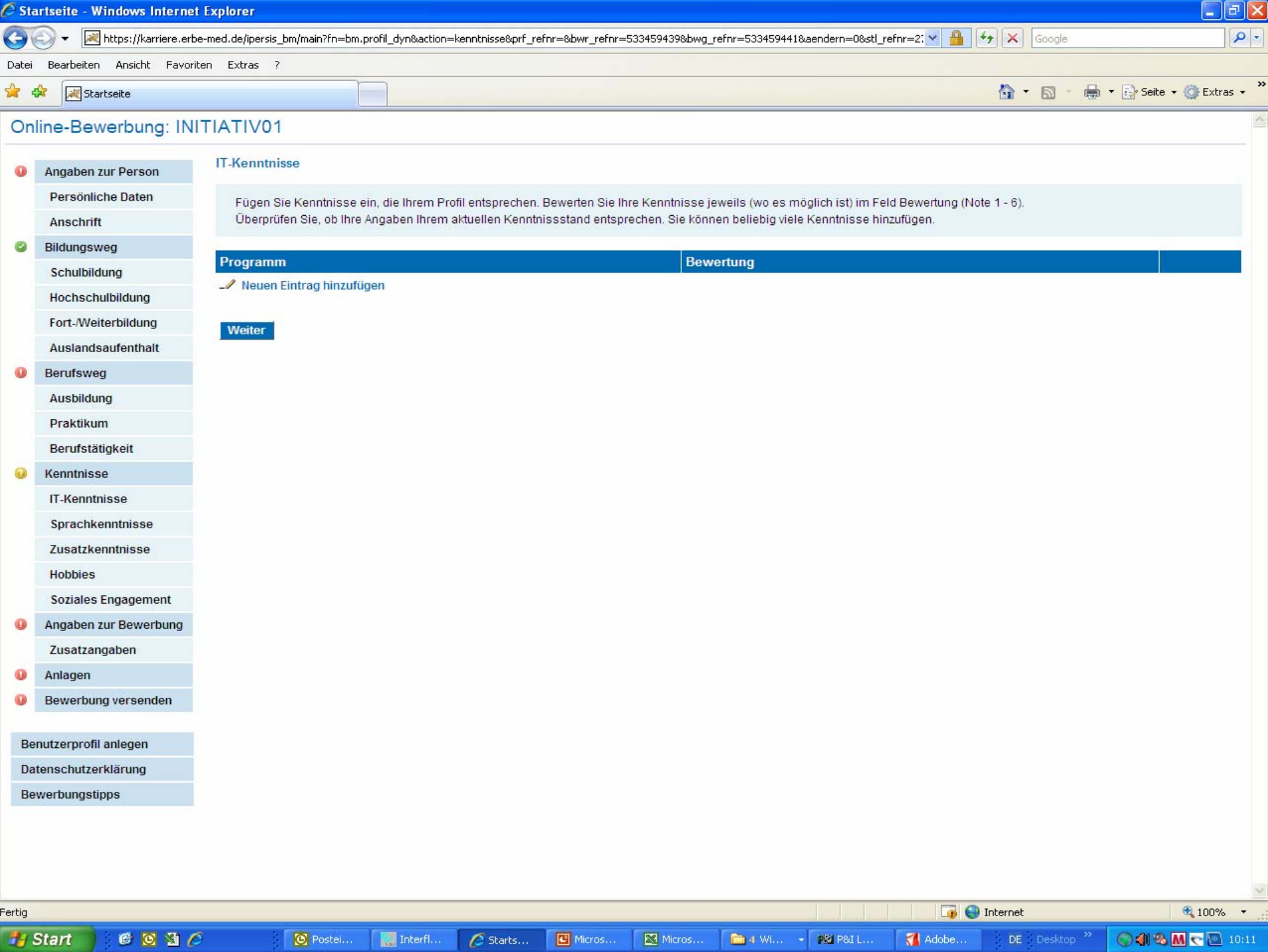
## Berufstätigkeit hinzufügen

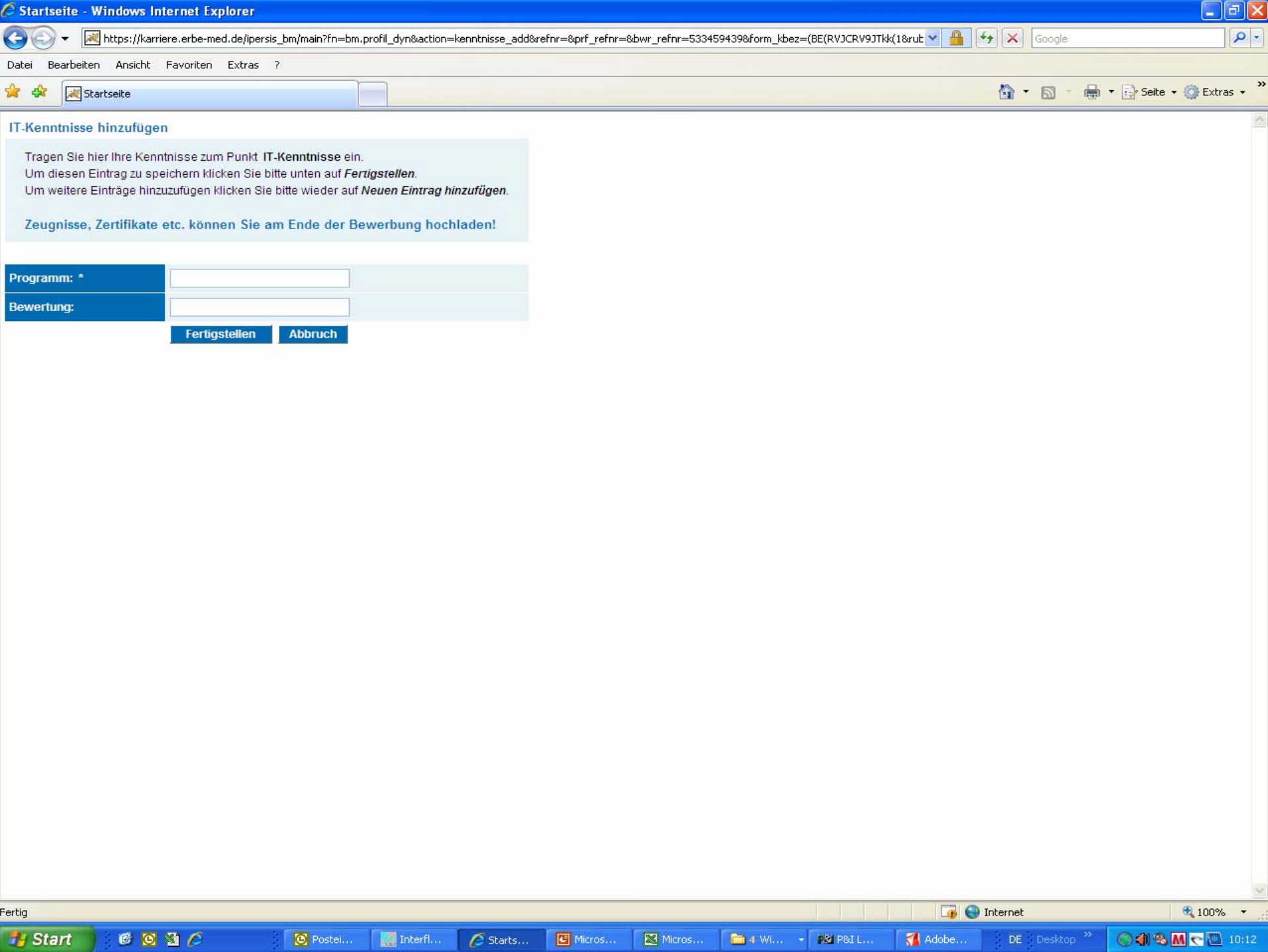
Bitte tragen Sie hier Ihre Daten zum Punkt **Berufstätigkeit** ein.  
Um diesen Eintrag zu speichern klicken Sie bitte unten auf **Fertigstellen**.  
Um weitere Einträge hinzuzufügen klicken Sie bitte wieder auf **Neuen Eintrag hinzufügen**.

Zeugnisse, Zertifikate etc. können Sie am Ende der Bewerbung hochladen!

Tätigkeit: *	<input type="text"/>
Unternehmen:	<input type="text"/>
Unternehmensbereich:	<input type="text"/>
Branche:	<input type="text"/>
Von:	<input type="text"/> (TT.MM.JJJJ)
Bis:	<input type="text"/> (TT.MM.JJJJ)
Bemerkung:	<input type="text"/>
<input type="button" value="Fertigstellen"/> <input type="button" value="Abbruch"/>	







## IT-Kenntnisse hinzufügen

Tragen Sie hier Ihre Kenntnisse zum Punkt **IT-Kenntnisse** ein.  
Um diesen Eintrag zu speichern klicken Sie bitte unten auf **Fertigstellen**.  
Um weitere Einträge hinzuzufügen klicken Sie bitte wieder auf **Neuen Eintrag hinzufügen**.

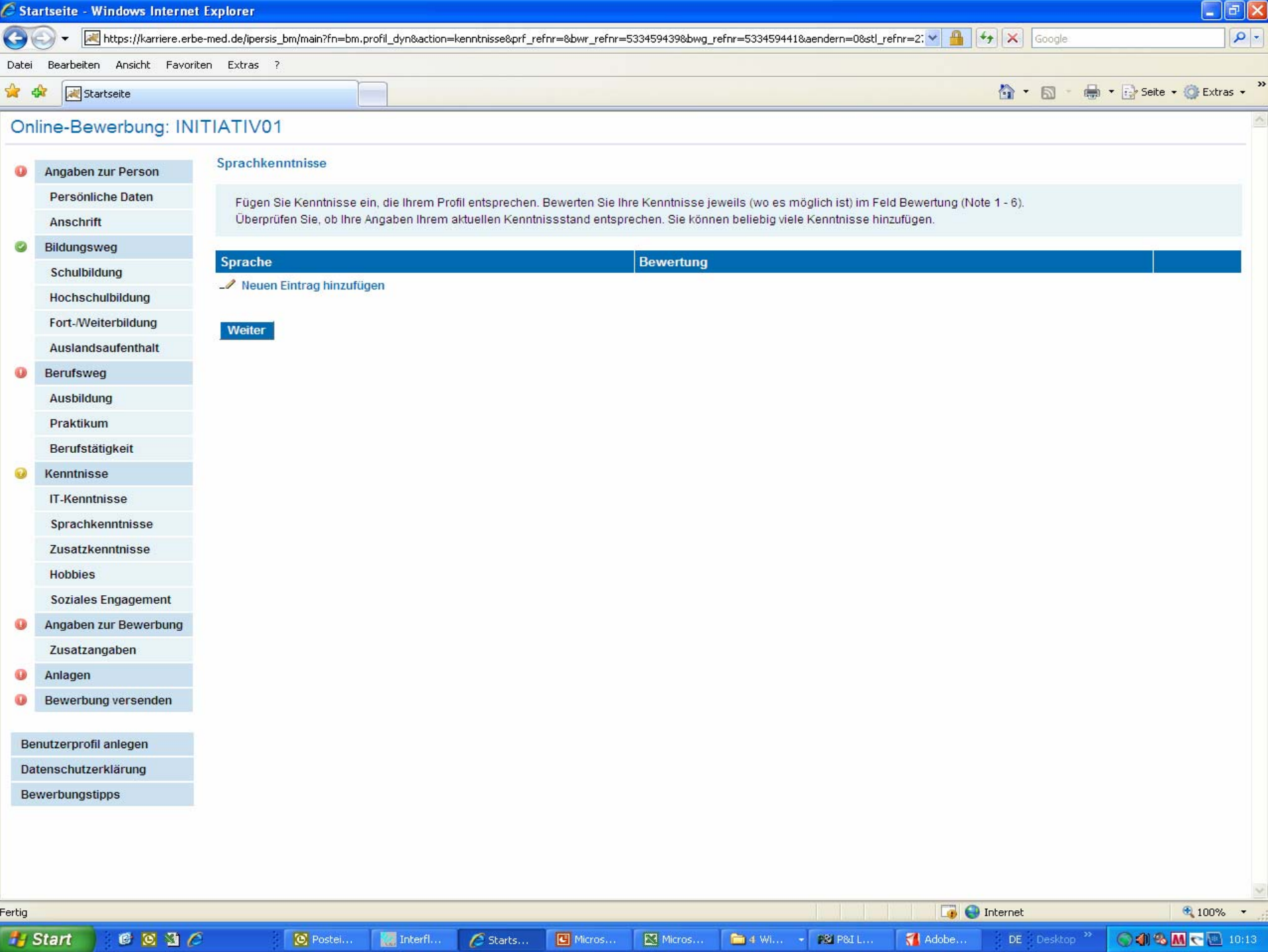
Zeugnisse, Zertifikate etc. können Sie am Ende der Bewerbung hochladen!

Programm: \*

Bewertung:

Fertigstellen

Abbruch

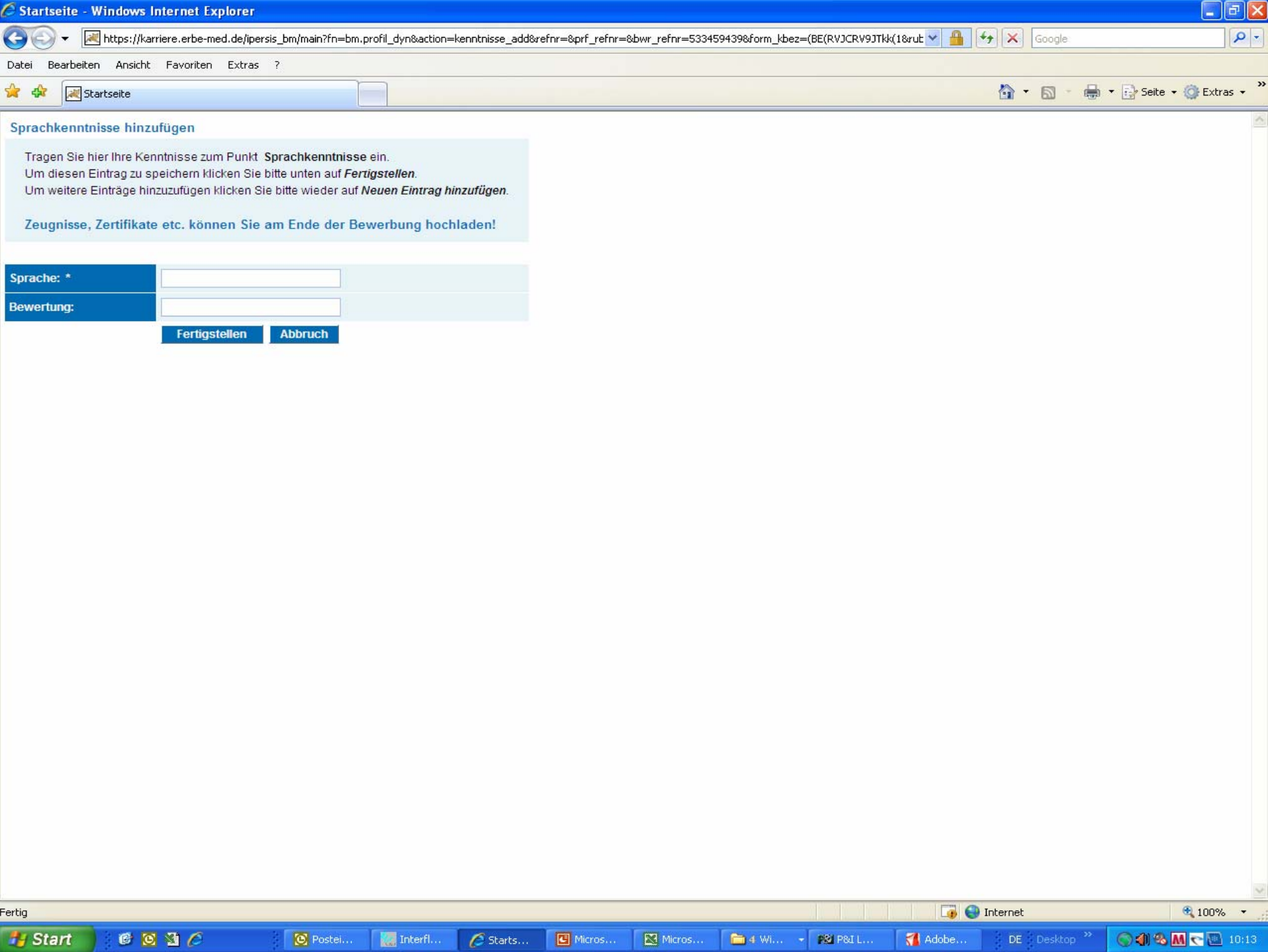


- Angaben zur Person
    - Persönliche Daten
    - Anschrift
  - Bildungsweg
    - Schulbildung
    - Hochschulbildung
    - Fort-/Weiterbildung
    - Auslandsaufenthalt
  - Berufsweg
    - Ausbildung
    - Praktikum
    - Berufstätigkeit
  - Kenntnisse
    - IT-Kenntnisse
    - Sprachkenntnisse
    - Zusatzkenntnisse
    - Hobbies
    - Soziales Engagement
  - Angaben zur Bewerbung
    - Zusatzangaben
  - Anlagen
  - Bewerbung versenden
- [Benutzerprofil anlegen](#)[Datenschutzerklärung](#)[Bewerbungstipps](#)

## Sprachkenntnisse

Fügen Sie Kenntnisse ein, die Ihrem Profil entsprechen. Bewerten Sie Ihre Kenntnisse jeweils (wo es möglich ist) im Feld Bewertung (Note 1 - 6). Überprüfen Sie, ob Ihre Angaben Ihrem aktuellen Kenntnisstand entsprechen. Sie können beliebig viele Kenntnisse hinzufügen.

Sprache	Bewertung
<a href="#">Neuen Eintrag hinzufügen</a>	
<a href="#">Weiter</a>	



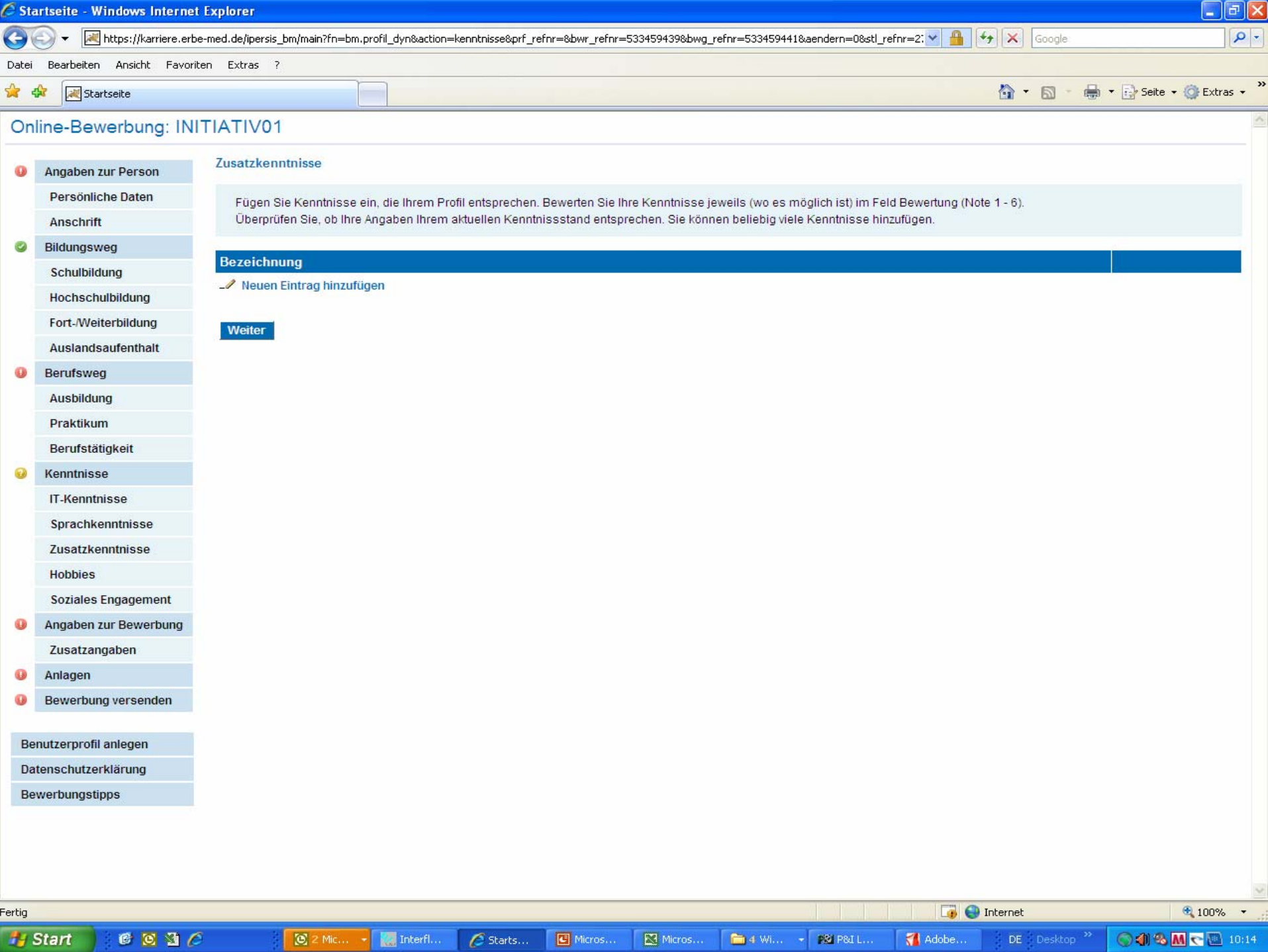
## Sprachkenntnisse hinzufügen

Tragen Sie hier Ihre Kenntnisse zum Punkt **Sprachkenntnisse** ein.  
Um diesen Eintrag zu speichern klicken Sie bitte unten auf **Fertigstellen**.  
Um weitere Einträge hinzuzufügen klicken Sie bitte wieder auf **Neuen Eintrag hinzufügen**.

Zeugnisse, Zertifikate etc. können Sie am Ende der Bewerbung hochladen!

Sprache: *	<input type="text"/>
Bewertung:	<input type="text"/>
<div>Fertigstellen Abbruch</div>	





- Angaben zur Person
  - Persönliche Daten
  - Anschrift
  - Bildungsweg
    - Schulbildung
    - Hochschulbildung
    - Fort-/Weiterbildung
    - Auslandsaufenthalt
  - Berufsweg
    - Ausbildung
    - Praktikum
    - Berufstätigkeit
  - Kenntnisse
    - IT-Kenntnisse
    - Sprachkenntnisse
    - Zusatzkenntnisse
    - Hobbies
    - Soziales Engagement
  - Angaben zur Bewerbung
    - Zusatzangaben
  - Anlagen
  - Bewerbung versenden

- Benutzerprofil anlegen
- Datenschutzerklärung
- Bewerbungstipps

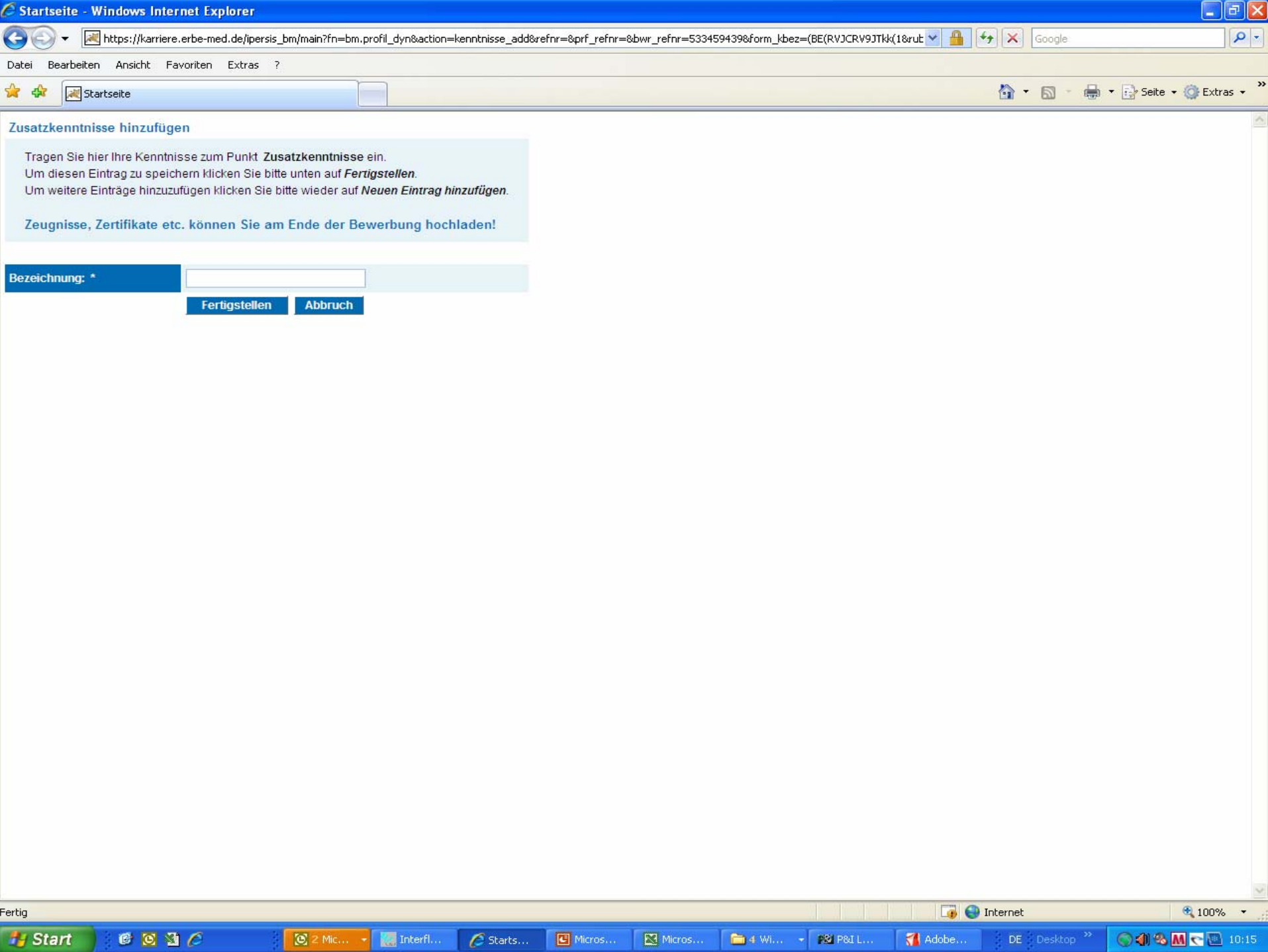
## Zusatzkenntnisse

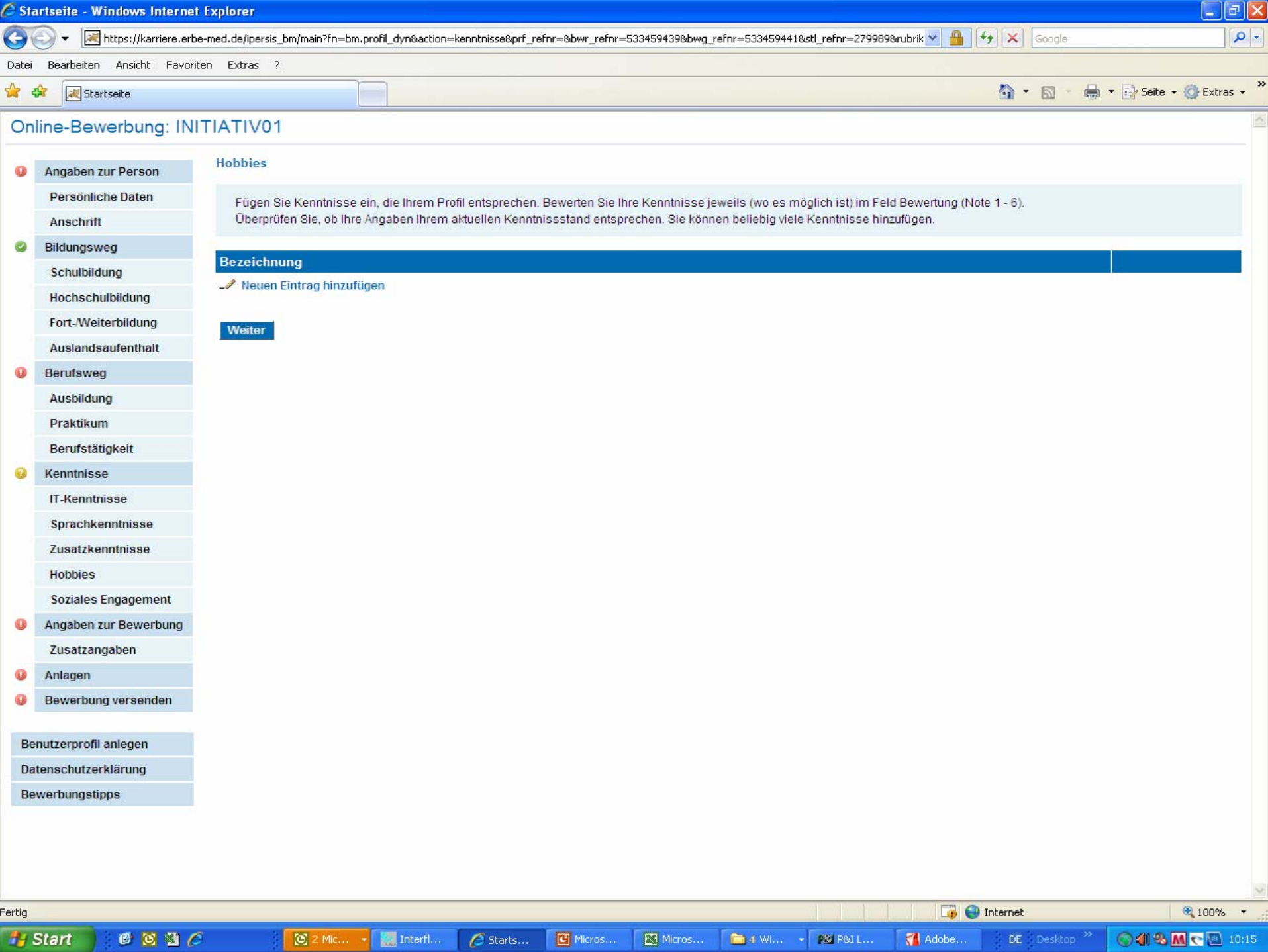
Fügen Sie Kenntnisse ein, die Ihrem Profil entsprechen. Bewerten Sie Ihre Kenntnisse jeweils (wo es möglich ist) im Feld Bewertung (Note 1 - 6). Überprüfen Sie, ob Ihre Angaben Ihrem aktuellen Kenntnisstand entsprechen. Sie können beliebig viele Kenntnisse hinzufügen.

### Bezeichnung

[Neuen Eintrag hinzufügen](#)

Weiter





# Online-Bewerbung: INITIATIV01

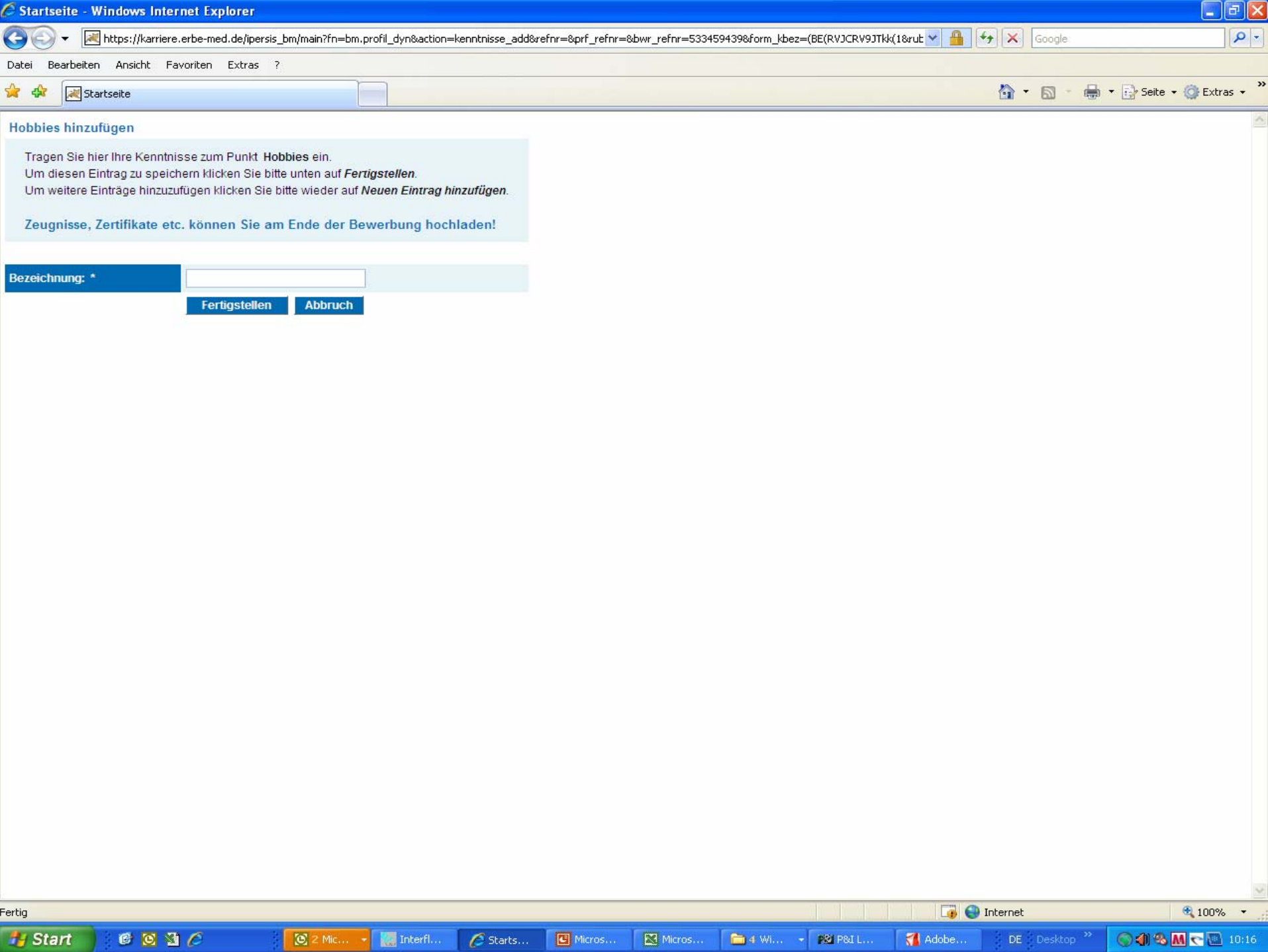
- Angaben zur Person
    - Persönliche Daten
    - Anschrift
  - Bildungsweg
    - Schulbildung
    - Hochschulbildung
    - Fort-/Weiterbildung
    - Auslandsaufenthalt
  - Berufsweg
    - Ausbildung
    - Praktikum
    - Berufstätigkeit
  - Kenntnisse
    - IT-Kenntnisse
    - Sprachkenntnisse
    - Zusatzkenntnisse
    - Hobbies
    - Soziales Engagement
  - Angaben zur Bewerbung
    - Zusatzangaben
  - Anlagen
  - Bewerbung versenden
- [Benutzerprofil anlegen](#)  
[Datenschutzerklärung](#)  
[Bewerbungstipps](#)

## Hobbies

Fügen Sie Kenntnisse ein, die Ihrem Profil entsprechen. Bewerten Sie Ihre Kenntnisse jeweils (wo es möglich ist) im Feld Bewertung (Note 1 - 6). Überprüfen Sie, ob Ihre Angaben Ihrem aktuellen Kenntnisstand entsprechen. Sie können beliebig viele Kenntnisse hinzufügen.

Bezeichnung	
<a href="#">Neuen Eintrag hinzufügen</a>	

Weiter



## Hobbies hinzufügen

Tragen Sie hier Ihre Kenntnisse zum Punkt **Hobbies** ein.

Um diesen Eintrag zu speichern klicken Sie bitte unten auf **Fertigstellen**.

Um weitere Einträge hinzuzufügen klicken Sie bitte wieder auf **Neuen Eintrag hinzufügen**.

Zeugnisse, Zertifikate etc. können Sie am Ende der Bewerbung hochladen!

Bezeichnung: \*

Fertigstellen

Abbruch



